

# Instrukcja składania sprawozdań o wytwarzanych odpadach i o gospodarowaniu odpadami – Dział XIII



BAZA DANYCH O PRODUKTACH  
I OPAKOWANIACH ORAZ  
O GOSPODARCE ODPADAMI

Metryka dokumentu	
Autor dokumentu:	Instytut Ochrony Środowiska – Państwowy Instytut Badawczy
Wersja dokumentu:	1.1
Status obowiązujący:	Obowiązujący
Data obowiązywania od:	2020-06-22
Data aktualizacji:	2023-03-08

## Spis treści

1. Dział XIII Informacja o odpadach poddanych odzyskowi, w tym recyklingowi lub unieszkodliwianiu .....	3
1.1. Tabela 1. Informacja o odpadach poddanych recyklingowi w instalacjach lub urządzeniach .....	3
1.1.1. Odpady poddane recyklingowi.....	7
1.2. Tabela 2. Informacja o odpadach poddanych przygotowaniu do ponownego użycia .....	13
1.2.1. Odpady przygotowane do ponownego użycia .....	17
1.3. Tabela 3. Informacja o odpadach poddanych innym niż recykling procesom odzysku w instalacjach lub urządzeniach.....	23
1.3.1. Odpady poddane innym niż recykling procesom odzysku .....	27
1.4. Tabela 4. Informacja o odpadach poddanych poza instalacją lub urządzeniem odzyskowi lub unieszkodliwianiu .....	33
1.4.1. Odpady poddane odzyskowi lub unieszkodliwianiu .....	37
1.5. Tabela 5. Informacja o odpadach przekazanych w celu ich wykorzystania osobom fizycznym lub jednostką organizacyjnym, niebędącym przedsiębiorcami, na ich własne potrzeby .....	43
1.5.1. Odpady przekazane osobom fizycznym lub jednostką organizacyjnym, niebędącym przedsiębiorcami .....	47
1.6. Tabela 6. Informacja o unieszkodliwionych odpadach w instalacjach lub urządzeniach .....	53
1.6.1. Informacja o unieszkodliwionych odpadach .....	57
1.7. Tabela 7. Informacja o odpadach magazynowych - stan na koniec roku kalendarzowego .....	63
1.7.1. Informacja o magazynowanych odpadach.....	67

## 1. Dział XIII Informacja o odpadach poddanych odzyskowi, w tym recyklingowi lub unieszkodliwianiu

### 1.1. Tabela 1. Informacja o odpadach poddanych recyklingowi w instalacjach lub urządzeniach

Tabela 1. Informacja o odpadach poddanych recyklingowi w instalacjach lub urządzeniach zawiera następujące informacje:

- nazwa miejsca prowadzenia działalności,
- numer miejsca prowadzenia działalności,
- adres miejsca prowadzenia działalności. **[RYSUNEK 1]**

Dział XIII Tabela 1. Informacja o odpadach poddanych recyklingowi w instalacjach lub urządzeniach ?

Lista miejsc [+ Dodaj miejsce prowadzenia działalności](#)

Lp.	Numer MPD	Nazwa miejsca prowadzenia działalności	Adres miejsca prowadzenia działalności	Pozycja uzupełniona ?	
1	0001/000166935	abc	Województwo: MAZOWIECKIE, Powiat: Warszawa, Gmina: Warszawa-Żoliborz, Miejscowość: Warszawa, Ulica: (lokalizacja bez nadanej nazwy ulicy) 3, Kod pocztowy: 33-333	<input type="checkbox"/>	Opcje ▼

Rysunek 1 Lista miejsc

Aby dodać miejsce należy z poziomu listy miejsc wybrać opcję „Dodaj miejsce”. Następnie system wyświetli formularz dodania miejsca, który zawiera:

- nazwa miejsca prowadzenia działalności,
- numer miejsca prowadzenia działalności,
- adres miejsca prowadzenia działalności. **[RYSUNEK 2]**

Dział XIII Tabela 1. Informacja o odpadach poddanych recyklingowi w instalacji lub urządzeniach ?

**Dane miejsca prowadzenia działalności**

Nazwa miejsca prowadzenia działalności *	Numer miejsca prowadzenia działalności
<input type="text"/>	<input type="text"/>
Adres miejsca prowadzenia działalności	
<input type="text"/>	

Rysunek 2 Formularz dodania miejsca

Aby uzupełnić nazwę/numer/adres miejsca prowadzenia działalności należy kliknąć w pole „nazwa/ numer/adres miejsca prowadzenia działalności”. Następnie system wyświetli wyszukiwarkę miejsc prowadzenia działalności wprowadzonych w Dziale I, z której należy wybrać odpowiednie. **[RYSUNEK 3]**

Wyszukaj miejsce prowadzenia działalności

Numer MPD	Nazwa miejsca prowadzenia działalności	Adres miejsca prowadzenia działalności
0005/000047076	miejsce testowe 1	Województwo: MAŁOPOLSKIE Powiat: wadowicki Gmina: Andrychów Miejscowość: Andrychów al. Aleja Adama Wietrznego
0005/000047076	miejsce testowe 1	Województwo: MAŁOPOLSKIE Powiat: wadowicki Gmina: Andrychów Miejscowość: Andrychów al. Aleja Adama Wietrznego
0005/000047076	miejsce testowe 1	Województwo: MAŁOPOLSKIE Powiat: wadowicki Gmina: Andrychów Miejscowość: Andrychów al. Aleja Adama Wietrznego

### Rysunek 3 Wyszukiwarka MPD

Jeżeli w wyszukiwarce miejsc prowadzenia działalności nie znajduje się wymagana pozycja należy wrócić do Działu I, a następnie dodać miejsce prowadzenia działalności. Dodane miejsce prowadzenia działalności pojawi się na liście wyszukiwania.

Opcja „Zapisz” umożliwia zapisanie i przejście do widoku Lista miejsc. Po zapisaniu dodana pozycja pojawi się na liście.

Aby wrócić do widoku Listy miejsc należy wybrać „Cofnij”.

W zakresie dodanych miejsc za które, podmiot chce złożyć sprawozdanie należy wprowadzić informacje poprzez opcję Odpady poddane recyklingowi. [RYSUNEK 4]

Dział XIII Tabela 1. Informacja o odpadach poddanych recyklingowi w instalacjach lub urządzeniach ?

Lista miejsc + Dodaj miejsce prowadzenia działalności

Lp.	Numer MPD	Nazwa miejsca prowadzenia działalności	Adres miejsca prowadzenia działalności	Pozycja uzupełniona ?	
1	0001/000166935	abc	Województwo: MAZOWIECKIE, Powiat: Warszawa, Gmina: Warszawa-Żoliborz, Miejscowość: Warszawa, Ulica: (lokalizacja bez nadanej nazwy ulicy) 3, Kod pocztowy: 333	<input type="checkbox"/>	<div>Opcje</div> <div>Odpady poddane recyklingowi</div> <div>Usuń</div>

Rysunek 4 Opcje dostępne dla miejsca

### 1.1.1. Odpady poddane recyklingowi

Aby uzupełnić sekcję Odpady poddane recyklingowi należy wybrać opcję „Odpady poddane recyklingowi”. Następnie system wyświetli listę Informacja o odpadach poddanych recyklingowi w instalacjach lub urządzeniach. **[RYSUNEK 5]**

Informacja o odpadach poddanych recyklingowi w instalacjach lub urządzeniach <span>+ Dodaj kod i rodzaj odpadu</span>									
Lp.	Kod i rodzaj odpadu	Strumień odpadu	Masa odpadów w tonach [Mg]	Sucha masa odpadów w tonach s.m. [Mg s.m.]	Proces odzysku R	Utrata statusu odpadów	Powstałe produkty i materiały		
							Masa w tonach [Mg]	Rodzaj	
1	16 06 04 - Baterie alkaliczne (z wyłączeniem 16 06 03)	Komunalne (grupa 20) /	1,0000	1,0000	R6 Regeneracja kwasów lub zasad	<input type="checkbox"/>			Opcje ▾
Łączna masa odpadów w tonach [Mg]								1,0000	
Łączna sucha masa odpadów w tonach s.m. [Mg s.m.]								1,0000	
Łączna masa powstałych produktów i materiałów w tonach [Mg]								0,0000	

Rysunek 5 Lista informacja o odpadach poddanych recyklingowi w instalacjach lub urządzeniach

Aby dodać kod i rodzaj odpadu należy z poziomu listy informacja o odpadach poddanych recyklingowi w instalacjach lub urządzeniach wybrać opcję „Dodaj kod i rodzaj opadu”. Następnie system wyświetli formularz, który zawiera:

- kod i rodzaj odpadu,
- pole wyboru kod ex,
- rodzaj odpadu ex,
- pole wyboru zmiana statusu odpadów niebezpiecznych na inne niż niebezpieczne,
- rodzaj odpadu,
- strumień odpadów,
- masa odpadów w tonach [Mg],
- sucha masa odpadów w tonach s.m. [Mg s.m.],
- proces odzysku R,
- pole wyboru utrata statusu odpadów,
- powstałe produkty i materiały:
  - masa w tonach [Mg],
  - rodzaj. **[RYSUNEK 6]**



Dział XIII Tabela 1. Informacja o odpadach poddanych recyklingowi w instalacjach lub urządzeniach ?

Informacja o odpadach poddanych recyklingowi w instalacjach lub urządzeniach

Kod i rodzaj odpadów \* ?

☐ Kod Ex

Rodzaj odpadu ex

☐ Zmiana statusu odpadów niebezpiecznych na odpady inne niż niebezpieczne

Rodzaj odpadu

Strumień odpadów \*

☐ Komunalne (grupa 20)

☐ Pochodzące ze strumienia odpadów komunalnych (inne niż grupa 20)

☐ Pozostałe

Masa odpadów w tonach [Mg] \* ?

Sucha masa odpadów w tonach s.m. [Mg s.m.] ?

Proces odzysku R \* ?

☐ Utrata statusu odpadów ?

Powstałe produkty i materiały ?

Masa w tonach [Mg] ?

Rodzaj ?

Rysunek 6 Informacja o odpadach poddanych recyklingowi w instalacjach lub urządzeniach

Aby dodać kod i rodzaj odpadu należy kliknąć w pole „kod i rodzaj odpadu”. Następnie system wyświetli wyszukiwarkę kodów i rodzajów odpadów, z której należy wybrać odpowiedni. **[RYSUNEK 7]**

Wyszukaj odpad

01

Kod	Rodzaj odpadów
01 01 01	Odpady z wydobywania rud metali (z wyłączeniem 01 01 80)
01 03 06	Inne odpady poprzarobcze niż wymienione w 01 03 04, 01 03 05, 01 03 80 i 01 03 81

Rysunek 7 Wyszukiwarka kodów i rodzajów odpadów

Aby dodać kod i rodzaj odpadu zawierający symbol „ex” należy wyszukać właściwy kod i rodzaj odpadu, a następnie zaznaczyć pole wyboru „kod ex” i uzupełnić „rodzaj odpadu ex”. Aby dodać kod i rodzaj odpadu niebezpiecznego, który ma zmienną klasyfikację odpadów na inny niż niebezpieczny należy wyszukać właściwy kod i rodzaj odpadu, a następnie zaznaczyć pole wyboru „zmiana statusu odpadów niebezpiecznych na odpady inne niż niebezpieczne” i uzupełnić „rodzaj odpadu”. **[RYSUNEK 8]**

Kod i rodzaj odpadów \* ?

02 01 03 - Odpadowa masa roślinna

☐ Kod Ex

Rodzaj odpadu ex

☒ Zmiana statusu odpadów niebezpiecznych na odpady inne niż niebezpieczne

Rodzaj odpadu

Rysunek 8 Kod ex / Zmiana statusu odpadów niebezpiecznych na odpady inne niż niebezpieczne

Aby uzupełnić strumień odpadów należy zaznaczyć odpowiednie pole wyboru:

- komunalne (grupa 20),
- pochodzące ze strumienia odpadów komunalnych (inne niż grupa 20),
- pozostałe.

Poniżej informacji o strumieniu odpadów należy podać:

- masa odpadów w tonach [Mg],
- sucha masa odpadów w tonach s.m. [Mg s.m.]

Aby uzupełnić proces odzysku R należy kliknąć w pole „proces odzysku R”. Następnie system wyświetli wyszukiwarkę procesów R, z której należy wybrać odpowiedni. **[RYSUNEK 9]**

Wyszukaj rodzaj procesu przetwarzania

R11

Rodzaj procesu	Nazwa
R11	R11 - Wykorzystywanie odpadów uzyskanych w wyniku któregośkolwiek z procesów wymienionych w pozycji R1-R10
R12	R12 - Wymiana odpadów w celu poddania ich któremukolwiek z procesów wymienionych w pozycji R1-R11

Rysunek 9 Wyszukiwarka procesów R

Jeżeli odpady utraciły status odpadów należy zaznaczyć pole wyboru „utrata statusu odpadów”, a następnie uzupełnić masę oraz rodzaj powstałych produktów i materiałów.

Opcja „Zapisz” umożliwia zapisanie i przejście do widoku lista Informacja o odpadach poddanych recyklingowi w instalacjach lub urządzeniach. Po zapisaniu dodana pozycja pojawi się na liście.

Aby wrócić do widoku lista Informacja o odpadach poddanych recyklingowi w instalacjach lub urządzeniach należy wybrać „Cofnij”.

Poniżej listy znajdują się informacje:

- łączna masa odpadów w tonach [Mg],
- łączna sucha masa odpadów w tonach s.m. [Mg s.m.],
- łączna masa powstałych produktów i materiałów w tonach [Mg].

Informacje te nie są dostępne do edycji. Zostają uzupełnione na podstawie dodanych kodów i rodzajów odpadów.

Aby wrócić do widoku Listy miejsc należy wybrać „Cofnij”.

## 1.2. Tabela 2. Informacja o odpadach poddanych przygotowaniu do ponownego użycia

Tabela 2. Informacja o odpadach poddanych przygotowaniu do ponownego użycia zawiera następujące informacje:

- nazwa miejsca prowadzenia działalności,
- numer miejsca prowadzenia działalności,
- adres miejsca prowadzenia działalności. **[RYSUNEK 10]**

Dział XIII Tabela 2. Informacja o odpadach poddanych przygotowaniu do ponownego użycia

Lista miejsc

[+ Dodaj miejsce prowadzenia działalności](#)

Lp.	Numer MPD	Nazwa miejsca prowadzenia działalności	Adres miejsca prowadzenia działalności	Pozycja uzupełniona	
1	0001/000166935	abc	Województwo: MAZOWIECKIE, Powiat: Warszawa, Gmina: Warszawa-Żoliborz, Miejscowość: Warszawa, Ulica: (lokalizacja bez nadanej nazwy ulicy) 3, Kod pocztowy: 33-333	<input type="checkbox"/>	Opcje ▾

Rysunek 10 Lista miejsc

Aby dodać miejsce należy z poziomu listy miejsc wybrać opcję “Dodaj miejsce”. Następnie system wyświetli formularz dodania miejsca, który zawiera:

- nazwa miejsca prowadzenia działalności,
- numer miejsca prowadzenia działalności,
- adres miejsca prowadzenia działalności. **[RYSUNEK 11]**

#### Dział XIII Tabela 2. Informacja o odpadach poddanych przygotowaniu do ponownego użycia

##### Dane miejsca prowadzenia działalności

Nazwa miejsca prowadzenia działalności \*

Numer miejsca prowadzenia działalności

Adres miejsca prowadzenia działalności

Rysunek 11 Formularz dodania miejsca

Aby uzupełnić nazwę/numer/adres miejsca prowadzenia działalności należy kliknąć w pole „nazwa/ numer/adres miejsca prowadzenia działalności”. Następnie system wyświetli wyszukiwarkę miejsc prowadzenia działalności wprowadzonych w Dziale I, z której należy wybrać odpowiednie. **[RYSUNEK 12]**

Wyszukaj miejsce prowadzenia działalności

Numer MPD	Nazwa miejsca prowadzenia działalności	Adres miejsca prowadzenia działalności
0005/000047076	miejsce testowe 1	Województwo: MAŁOPOLSKIE Powiat: wadowicki Gmina: Andrychów Miejscowość: Andrychów al. Aleja Adama Wietrznego
0005/000047076	miejsce testowe 1	Województwo: MAŁOPOLSKIE Powiat: wadowicki Gmina: Andrychów Miejscowość: Andrychów al. Aleja Adama Wietrznego
0005/000047076	miejsce testowe 1	Województwo: MAŁOPOLSKIE Powiat: wadowicki Gmina: Andrychów Miejscowość: Andrychów al. Aleja Adama Wietrznego

Rysunek 12 Wyszukiwarka MPD

Jeżeli w wyszukiwarce miejsc prowadzenia działalności nie znajduje się wymagana pozycja należy wrócić do Działu I, a następnie dodać miejsce prowadzenia działalności. Dodane miejsce prowadzenia działalności pojawi się na liście wyszukiwania.

Opcja „Zapisz” umożliwia zapisanie i przejście do widoku Lista miejsc. Po zapisaniu dodana pozycja pojawi się na liście.

Aby wrócić do widoku Listy miejsc należy wybrać „Cofnij”.

W zakresie dodanych miejsc za które, podmiot chce złożyć sprawozdanie należy wprowadzić informacje poprzez opcję Odpady przygotowane do ponownego użycia. [RYSUNEK 13]

Dział XIII Tabela 2. Informacja o odpadach poddanych przygotowaniu do ponownego użycia

Lista miejsc [+ Dodaj miejsce prowadzenia działalności](#)

Lp.	Numer MPD	Nazwa miejsca prowadzenia działalności	Adres miejsca prowadzenia działalności	Pozycja uzupełniona ?	
1	0001/000166935	abc	Województwo: MAZOWIECKIE, Powiat: Warszawa, Gmina: Warszawa-Żoliborz, Miejscowość: Warszawa, Ulica: (lokalizacja bez nadanej nazwy ulicy) 3, Kod p 333	<input type="checkbox"/>	Opcje ▼

Odpady przygotowane do ponownego użycia

Usuń

Rysunek 13 Opcje dostępne dla miejsca



### 1.2.1. Odpady przygotowane do ponownego użycia

Aby uzupełnić sekcję Odpady przygotowane do ponownego użycia należy wybrać opcję „Odpady przygotowane do ponownego użycia”. Następnie system wyświetli listę Informacja o odpadach poddanych przygotowaniu do ponownego użycia. [RYSUNEK 14]

Informacja o odpadach poddanych przygotowaniu do ponownego użycia <span>+ Dodaj kod i rodzaj odpadu</span>								
Lp.	Kod i rodzaj odpadu	Strumień odpadu	Masa odpadów w tonach [Mg]	Sucha masa odpadów w tonach s.m. [Mg s.m.]	Proces odzysku R	Utrata statusu odpadów	Powstałe produkty i materiały	
							Masa w tonach [Mg]	Rodzaj
1	17 02 04* - Odpady drewna, szkła i tworzyw sztucznych zawierające lub zanieczyszczone substancjami niebezpiecznymi (np. drewniane podkłady kolejowe)	Pochodzące ze strumienia odpadów komunalnych (inne niż grupa 20) /	12,0000	1,0000	R11 Wykorzystywanie odpadów uzyskanych w wyniku któregośkolwiek z procesów wymienionych w pozycji R1-R10	<input type="checkbox"/>		Opcje ▼
Łączna masa odpadów w tonach [Mg]							12,0000	
Łączna sucha masa odpadów w tonach s.m. [Mg s.m.]							1,0000	
Łączna masa powstałych produktów i materiałów w tonach [Mg]							0,0000	

Rysunek 14 Lista informacja o odpadach poddanych przygotowaniu do ponownego użycia

Aby dodać kod i rodzaj odpadu należy z poziomu listy informacja o odpadach poddanych przygotowaniu do ponownego użycia wybrać opcję „Dodaj kod i rodzaj opadu”. Następnie system wyświetli formularz, który zawiera:

- kod i rodzaj odpadu,
- pole wyboru kod ex,
- rodzaj odpadu ex,
- pole wyboru zmiana statusu odpadów niebezpiecznych na inne niż niebezpieczne,
- rodzaj odpadu,
- strumień odpadów,
- masa odpadów w tonach [Mg],
- sucha masa odpadów w tonach s.m. [Mg s.m.],
- proces odzysku R,
- pole wyboru utrata statusu odpadów,
- powstałe produkty i materiały:
  - masa w tonach [Mg],
  - rodzaj. **[RYSUNEK 15]**

### Informacja o odpadach poddanych przygotowaniu do ponownego użycia

Kod i rodzaj odpadów \* 

☐ Kod Ex

Rodzaj odpadu ex

☐ Zmiana statusu odpadów niebezpiecznych na odpady inne niż niebezpieczne


Rodzaj odpadu


Strumień odpadów \*


☐ Komunalne (grupa 20)


☐ Pochodzące ze strumienia odpadów komunalnych (inne niż grupa 20)


☐ Pozostałe


Masa odpadów w tonach [Mg] \* 

Sucha masa odpadów w tonach s.m. [Mg s.m.] 

Proces odzysku R \* 

☐ Utrata statusu odpadów 

Powstałe produkty i materiały 

Masa w tonach [Mg] 

Rodzaj 

Rysunek 15 Informacja o odpadach przygotowanych do ponownego użycia

Aby dodać kod i rodzaj odpadu należy kliknąć w pole „kod i rodzaj odpadu”. Następnie system wyświetli wyszukiwarkę kodów i rodzajów odpadów, z której należy wybrać odpowiedni. **[RYSUNEK 16]**

Wyszukaj odpad

01

Kod	Rodzaj odpadów
01 01 01	Odpady z wydobywania rud metali (z wyłączeniem 01 01 80)
01 03 06	Inne odpady poprzarobcze niż wymienione w 01 03 04, 01 03 05, 01 03 80 i 01 03 81

Rysunek 16 Wyszukiwarka kodów i rodzajów odpadów

Aby dodać kod i rodzaj odpadu zawierający symbol „ex” należy wyszukać właściwy kod i rodzaj odpadu, a następnie zaznaczyć pole wyboru „kod ex” i uzupełnić „rodzaj odpadu ex”. Aby dodać kod i rodzaj odpadu niebezpiecznego, który ma zmienną klasyfikację odpadów na inny niż niebezpieczny należy wyszukać właściwy kod i rodzaj odpadu, a następnie zaznaczyć pole wyboru „zmiana statusu odpadów niebezpiecznych na odpady inne niż niebezpieczne” i uzupełnić „rodzaj odpadu”. **[RYSUNEK 17]**

Kod i rodzaj odpadów \* ?

02 01 03 - Odpadowa masa roślinna

☐ Kod Ex

Rodzaj odpadu ex

☒ Zmiana statusu odpadów niebezpiecznych na odpady inne niż niebezpieczne

Rodzaj odpadu

Rysunek 17 Kod ex / Zmiana statusu odpadów niebezpiecznych na odpady inne niż niebezpieczne

Aby uzupełnić strumień odpadów należy zaznaczyć odpowiednie pole wyboru:

- komunalne (grupa 20),
- pochodzące ze strumienia odpadów komunalnych (inne niż grupa 20),
- pozostałe.

Poniżej informacji o strumieniu odpadów należy podać:

- masa odpadów w tonach [Mg],
- sucha masa odpadów w tonach s.m. [Mg s.m.]

Aby uzupełnić proces odzysku R należy kliknąć w pole „proces odzysku R”. Następnie system wyświetli wyszukiwarkę procesów R, z której należy wybrać odpowiedni. **[RYSUNEK 18]**

Wyszukaj rodzaj procesu przetwarzania

R11

Rodzaj procesu	Nazwa
R11	R11 - Wykorzystywanie odpadów uzyskanych w wyniku któregośkolwiek z procesów wymienionych w pozycji R1–R10
R12	R12 - Wymiana odpadów w celu poddania ich któremukolwiek z procesów wymienionych w pozycji R1–R11

Rysunek 18 Wyszukiwarka procesów R

Jeżeli odpady utraciły status odpadów należy zaznaczyć pole wyboru „utrata statusu odpadów”, a następnie uzupełnić masę oraz rodzaj powstałych produktów i materiałów.

Opcja „Zapisz” umożliwia zapisanie i przejście do widoku lista Informacja o odpadach poddanych przygotowaniu do ponownego użycia. Po zapisaniu dodana pozycja pojawi się na liście.

Aby wrócić do widoku lista Informacja o odpadach poddanych przygotowaniu do ponownego użycia należy wybrać „Cofnij”.

Poniżej listy znajdują się informacje:

- łączna masa odpadów w tonach [Mg],
- łączna sucha masa odpadów w tonach s.m. [Mg s.m.],
- łączna masa powstałych produktów i materiałów w tonach [Mg].

Informacje te nie są dostępne do edycji. Zostają uzupełnione na podstawie dodanych kodów i rodzajów odpadów.

Aby wrócić do widoku Listy miejsc należy wybrać „Cofnij”.

### 1.3. Tabela 3. Informacja o odpadach poddanych innym niż recykling procesom odzysku w instalacjach lub urządzeniach

Tabela 1. Informacja o odpadach poddanych innym niż recykling procesom odzysku w instalacjach lub urządzeniach zawiera następujące informacje:

- nazwa miejsca prowadzenia działalności,
- numer miejsca prowadzenia działalności,
- adres miejsca prowadzenia działalności. [RYSUNEK 19]

Dział XIII Tabela 3. Informacja o odpadach poddanych innym niż recykling procesom odzysku w instalacjach lub urządzeniach ?

Lista miejsc + Dodaj miejsce prowadzenia działalności

Lp.	Numer MPD	Nazwa miejsca prowadzenia działalności	Adres miejsca prowadzenia działalności	Pozycja uzupełniona ?	
1	0001/000166935	abc	Województwo: MAZOWIECKIE, Powiat: Warszawa, Gmina: Warszawa-Zoliborz, Miejscowość: Warszawa, Ulica: (lokalizacja bez nadanej nazwy ulicy) 3, Kod pocztowy: 33-333	<input type="checkbox"/>	Opcje ▾

Rysunek 19 Lista miejsc

Aby dodać miejsce należy z poziomu listy miejsc wybrać opcję “Dodaj miejsce”. Następnie system wyświetli formularz dodania miejsca, który zawiera:

- nazwa miejsca prowadzenia działalności,
- numer miejsca prowadzenia działalności,
- adres miejsca prowadzenia działalności. **[RYSUNEK 20]**

Dział XIII Tabela 3. Informacja o odpadach poddanych innym niż recykling procesom odzysku w instalacjach lub urządzeniach ?


**Dane miejsca prowadzenia działalności**

Nazwa miejsca prowadzenia działalności *	Numer miejsca prowadzenia działalności
<input type="text"/>	<input type="text"/>
Adres miejsca prowadzenia działalności	
<input type="text"/>	

Rysunek 20 Formularz dodania miejsca

Aby uzupełnić nazwę/numer/adres miejsca prowadzenia działalności należy kliknąć w pole „nazwa/ numer/adres miejsca prowadzenia działalności”. Następnie system wyświetli wyszukiwarkę miejsc prowadzenia działalności wprowadzonych w Dziale I, z której należy wybrać odpowiednie. **[RYSUNEK 21]**



Wyszukaj miejsce prowadzenia działalności


Numer MPD	Nazwa miejsca prowadzenia działalności	Adres miejsca prowadzenia działalności
0005/000047076	miejsce testowe 1	Województwo: MAŁOPOLSKIE Powiat: wadowicki Gmina: Andrychów Miejscowość: Andrychów al. Aleja Adama Wietrznego
0005/000047076	miejsce testowe 1	Województwo: MAŁOPOLSKIE Powiat: wadowicki Gmina: Andrychów Miejscowość: Andrychów al. Aleja Adama Wietrznego
0005/000047076	miejsce testowe 1	Województwo: MAŁOPOLSKIE Powiat: wadowicki Gmina: Andrychów Miejscowość: Andrychów al. Aleja Adama Wietrznego

## Rysunek 21 Wyszukiwarka MPD

Jeżeli w wyszukiwarce miejsc prowadzenia działalności nie znajduje się wymagana pozycja należy wrócić do Działu I, a następnie dodać miejsce prowadzenia działalności. Dodane miejsce prowadzenia działalności pojawi się na liście wyszukiwania.

Opcja „Zapisz” umożliwia zapisanie i przejście do widoku Lista miejsc. Po zapisaniu dodana pozycja pojawi się na liście.

Aby wrócić do widoku Listy miejsc należy wybrać „Cofnij”.

W zakresie dodanych miejsc za które, podmiot chce złożyć sprawozdanie należy wprowadzić informacje poprzez opcję Odpady poddane innym niż recykling procesom odzysku. [RYSUNEK 22]

Dział XIII Tabela 3. Informacja o odpadach poddanych innym niż recykling procesom odzysku w instalacjach lub urządzeniach ?

Lista miejsc + Dodaj miejsce prowadzenia działalności

Lp.	Numer MPD	Nazwa miejsca prowadzenia działalności	Adres miejsca prowadzenia działalności	Pozycja uzupełniona ?	
1	0001/000166935	abc	Województwo: MAZOWIECKIE, Powiat: Warszawa, Gmina: Warszawa-Zoliborz, Miejscowość: Warszawa, Ulica: (lokalizacja bez nadanej nazwy ulicy) 3, Kod pocztowy: 33-333	<input type="checkbox"/>	Opcje ▼

☰ Odpady poddane innym niż recykling procesom odzysku

🗑 Usuń

Rysunek 22 Opcje dostępne dla miejsca

### 1.3.1. Odpady poddane innym niż recykling procesom odzysku

Aby uzupełnić sekcję Odpady poddane innym niż recykling procesom odzysku należy wybrać opcję „Odpady poddane innym niż recykling procesom odzysku”. Następnie system wyświetli listę Informacja o odpadach poddanych innym niż recykling procesom odzysku w instalacji lub urządzeniu. [RYSUNEK 23]

Informacja o odpadach poddanych innym niż recykling procesom odzysku w instalacji lub urządzeniu

+ Dodaj kod i rodzaj odpadu

Lp.	Kod i rodzaj odpadu	Strumień odpadu	Masa odpadów w tonach [Mg]	Masa odpadów w tonach [Mg]	Proces odzysku R	Utrata statusu odpadów	Powstałe produkty i materiały		
							Masa w tonach [Mg]	Rodzaj	
1	03 02 04* - Nieorganiczne środki do konserwacji i impregnacji drewna	Pochodzące ze strumienia odpadów komunalnych (inne niż grupa 20)	10,0000	1,0000	R9 Powtórna rafinacja lub inne sposoby ponownego użycia olejów	<input type="checkbox"/>			Opcje

Łączna masa odpadów w tonach [Mg]	10,0000
Łączna sucha masa odpadów w tonach s.m. [Mg s.m.]	1,0000
Łączna masa powstałych produktów i materiałów w tonach [Mg]	0,0000

Rysunek 23 Lista informacja o odpadach poddanych innym niż recykling procesom odzysku w instalacji lub urządzeniu

Aby dodać kod i rodzaj odpadu należy z poziomu listy informacja o odpadach poddanych innym niż recykling procesom odzysku w instalacji lub urządzeniu wybrać opcję „Dodaj kod i rodzaj opadu”. Następnie system wyświetli formularz, który zawiera:

- kod i rodzaj odpadu,
- pole wyboru kod ex,
- rodzaj odpadu ex,
- pole wyboru zmiana statusu odpadów niebezpiecznych na inne niż niebezpieczne,
- rodzaj odpadu,
- strumień odpadów,
- masa odpadów w tonach [Mg],
- sucha masa odpadów w tonach s.m. [Mg s.m.],
- proces odzysku R,
- pole wyboru utrata statusu odpadów,
- powstałe produkty i materiały:
  - masa w tonach [Mg],
  - rodzaj. **[RYSUNEK 24]**

### Informacja o odpadach poddanych innym niż recykling procesom odzysku w instalacji lub urządzeniu

Kod i rodzaj odpadów \* 

☐ Kod Ex

Rodzaj odpadu ex

☐ Zmiana statusu odpadów niebezpiecznych na odpady inne niż niebezpieczne


Rodzaj odpadu


Strumień odpadów \*


☐ Komunalne (grupa 20)


☐ Pochodzące ze strumienia odpadów komunalnych (inne niż grupa 20)

☐ Pozostałe


Masa odpadów w tonach [Mg] \* 

Sucha masa odpadów w tonach s.m. [Mg s.m.] 

Proces odzysku R \* 

☐ Utrata statusu odpadów 

Powstałe produkty i materiały 

Masa w tonach [Mg] 

Rodzaj 

Rysunek 24 Lista informacja o odpadach poddanych innym niż recykling procesom odzysku w instalacji lub urządzeniu

Aby dodać kod i rodzaj odpadu należy kliknąć w pole „kod i rodzaj odpadu”. Następnie system wyświetli wyszukiwarkę kodów i rodzajów odpadów, z której należy wybrać odpowiedni. **[RYSUNEK 25]**

Wyszukaj odpad

01

Kod	Rodzaj odpadów
01 01 01	Odpady z wydobywania rud metali (z wyłączeniem 01 01 80)
01 03 06	Inne odpady poprzarobcze niż wymienione w 01 03 04, 01 03 05, 01 03 80 i 01 03 81

Rysunek 25 Wyszukiwarka kodów i rodzajów odpadów

Aby dodać kod i rodzaj odpadu zawierający symbol „ex” należy wyszukać właściwy kod i rodzaj odpadu, a następnie zaznaczyć pole wyboru „kod ex” i uzupełnić „rodzaj odpadu ex”. Aby dodać kod i rodzaj odpadu niebezpiecznego, który ma zmienną klasyfikację odpadów na inny niż niebezpieczny należy wyszukać właściwy kod i rodzaj odpadu, a następnie zaznaczyć pole wyboru „zmiana statusu odpadów niebezpiecznych na odpady inne niż niebezpieczne” i uzupełnić „rodzaj odpadu”. **[RYSUNEK 26]**

Kod i rodzaj odpadów \* ?

02 01 03 - Odpadowa masa roślinna

☐ Kod Ex

Rodzaj odpadu ex

☒ Zmiana statusu odpadów niebezpiecznych na odpady inne niż niebezpieczne

Rodzaj odpadu

Rysunek 26 Kod ex / Zmiana statusu odpadów niebezpiecznych na odpady inne niż niebezpieczne

Aby uzupełnić strumień odpadów należy zaznaczyć odpowiednie pole wyboru:

- komunalne (grupa 20),
- pochodzące ze strumienia odpadów komunalnych (inne niż grupa 20),
- pozostałe.

Poniżej informacji o strumieniu odpadów należy podać:

- masa odpadów w tonach [Mg],
- sucha masa odpadów w tonach s.m. [Mg s.m.]

Aby uzupełnić proces odzysku R należy kliknąć w pole „proces odzysku R”. Następnie system wyświetli wyszukiwarkę procesów R, z której należy wybrać odpowiedni. **[RYSUNEK 27]**

Wyszukaj rodzaj procesu przetwarzania

R11

Rodzaj procesu	Nazwa
R11	R11 - Wykorzystywanie odpadów uzyskanych w wyniku któregośkolwiek z procesów wymienionych w pozycji R1–R10
R12	R12 - Wymiana odpadów w celu poddania ich któremukolwiek z procesów wymienionych w pozycji R1–R11

Rysunek 27 Wyszukiwarka procesów R

Jeżeli odpady utraciły status odpadów należy zaznaczyć pole wyboru „utrata statusu odpadów”, a następnie uzupełnić masę oraz rodzaj powstałych produktów i materiałów.

Opcja „Zapisz” umożliwia zapisanie i przejście do widoku lista Informacja o odpadach poddanych innym niż recykling procesom odzysku w instalacji lub urządzeniu. Po zapisaniu dodana pozycja pojawi się na liście.

Aby wrócić do widoku lista Informacja o odpadach poddanych innym niż recykling procesom odzysku w instalacji lub urządzeniu użycia należy wybrać „Cofnij”.

Poniżej listy znajdują się informacje:

- łączna masa odpadów w tonach [Mg],
- łączna sucha masa odpadów w tonach s.m. [Mg s.m.],
- łączna masa powstałych produktów i materiałów w tonach [Mg].

Informacje te nie są dostępne do edycji. Zostają uzupełnione na podstawie dodanych kodów i rodzajów odpadów.

Aby wrócić do widoku Listy miejsc należy wybrać „Cofnij”.



## 1.4. Tabela 4. Informacja o odpadach poddanych poza instalacją lub urządzeniem odzyskowi lub unieszkodliwianiu

Tabela 1. Informacja o odpadach poddanych poza instalacją lub urządzeniem odzyskowi lub unieszkodliwianiu zawiera następujące informacje:

- nazwa miejsca prowadzenia działalności,
- numer miejsca prowadzenia działalności,
- adres miejsca prowadzenia działalności. **[RYSUNEK 28]**

Dział XIII Tabela 4. Informacja o odpadach poddanych poza instalacją lub urządzeniem odzyskowi lub unieszkodliwianiu ?

Lista miejsc

+ Dodaj miejsce prowadzenia działalności

Lp.	Numer MPD	Nazwa miejsca prowadzenia działalności	Adres miejsca prowadzenia działalności	Pozycja uzupełniona ?	
1	0001/000166935	abc	Województwo: MAZOWIECKIE, Powiat: Warszawa, Gmina: Warszawa-Żoliborz, Miejscowość: Warszawa, Ulica: (lokalizacja bez nadanej nazwy ulicy) 3, Kod pocztowy: 33-333	<input type="checkbox"/>	Opcje ▾

Rysunek 28 Lista miejsc

Aby dodać miejsce należy z poziomu listy miejsc wybrać opcję “Dodaj miejsce”. Następnie system wyświetli formularz dodania miejsca, który zawiera:

- nazwa miejsca prowadzenia działalności,
- numer miejsca prowadzenia działalności,
- adres miejsca prowadzenia działalności. **[RYSUNEK 29]**

Dział XIII Tabela 4. Informacja o odpadach poddanych poza instalacją lub urządzeniem odzyskowi lub unieszkodliwieniu ?

**Dane miejsca prowadzenia działalności**

Nazwa miejsca prowadzenia działalności *	Numer miejsca prowadzenia działalności
<input type="text"/>	<input type="text"/>
Adres miejsca prowadzenia działalności	
<input type="text"/>	

Rysunek 29 Formularz dodania miejsca

Aby uzupełnić nazwę/numer/adres miejsca prowadzenia działalności należy kliknąć w pole „nazwa/ numer/adres miejsca prowadzenia działalności”. Następnie system wyświetli wyszukiwarkę miejsc prowadzenia działalności wprowadzonych w Dziale I, z której należy wybrać odpowiednie. **[RYSUNEK 30]**

Wyszukaj miejsce prowadzenia działalności

Numer MPD	Nazwa miejsca prowadzenia działalności	Adres miejsca prowadzenia działalności
0005/000047076	miejsce testowe 1	Województwo: MAŁOPOLSKIE Powiat: wadowicki Gmina: Andrychów Miejscowość: Andrychów al. Aleja Adama Wietrznego
0005/000047076	miejsce testowe 1	Województwo: MAŁOPOLSKIE Powiat: wadowicki Gmina: Andrychów Miejscowość: Andrychów al. Aleja Adama Wietrznego
0005/000047076	miejsce testowe 1	Województwo: MAŁOPOLSKIE Powiat: wadowicki Gmina: Andrychów Miejscowość: Andrychów al. Aleja Adama Wietrznego

### Rysunek 30 Wyszukiwarka MPD

Jeżeli w wyszukiwarce miejsc prowadzenia działalności nie znajduje się wymagana pozycja należy wrócić do Działu I, a następnie dodać miejsce prowadzenia działalności. Dodane miejsce prowadzenia działalności pojawi się na liście wyszukiwania.

Opcja „Zapisz” umożliwia zapisanie i przejście do widoku Lista miejsc. Po zapisaniu dodana pozycja pojawi się na liście.

Aby wrócić do widoku Listy miejsc należy wybrać „Cofnij”.

W zakresie dodanych miejsc za które, podmiot chce złożyć sprawozdanie należy wprowadzić informacje poprzez opcję Odpady poddane odzyskowi lub unieszkodliwianiu. **[RYSUNEK 31]**

Dział XIII Tabela 4. Informacja o odpadach poddanych poza instalacją lub urządzeniem odzyskowi lub unieszkodliwieniu ?

Lista miejsc + Dodaj miejsce prowadzenia działalności

Lp.	Numer MPD	Nazwa miejsca prowadzenia działalności	Adres miejsca prowadzenia działalności	Pozycja uzupełniona ?	
1	0001/000166935	abc	Województwo: MAZOWIECKIE, Powiat: Warszawa, Gmina: Warszawa-Zoliborz, Miejscowość: Warszawa, Ulica: (lokalizacja bez nadanej nazwy ulicy)	<input type="checkbox"/>	Opcje ▼

☰ Odpady poddane odzyskowi lub unieszkodliwianiu

🗑 Usuń

Rysunek 31 Opcje dostępne dla miejsca

### 1.4.1. Odpady poddane odzyskowi lub unieszkodliwianiu

Aby uzupełnić sekcję Odpady poddane odzyskowi lub unieszkodliwianiu należy wybrać opcję „Odpady poddane odzyskowi lub unieszkodliwianiu”. Następnie system wyświetli listę Informacja o odpadach poddanych poza instalacją lub urządzeniem odzyskowi lub unieszkodliwianiu. [RYSUNEK 32]

Informacja o odpadach poddanych poza instalacją lub urządzeniem odzyskowi lub unieszkodliwianiu
+ Dodaj kod i rodzaj odpadu

Lp.	Kod i rodzaj odpadu	Strumień odpadu	Masa odpadów w tonach [Mg]	Sucha masa odpadów w tonach s.m. [Mg s.m.]	Proces przetwarzania R/D	Utrata statusu odpadów	Powstałe produkty i materiały		
							Masa w tonach [Mg]	Rodzaj	
1	17 05 05* - Urobek z pogłębiania zawierający lub zanieczyszczony substancjami niebezpiecznymi	Komunalne (grupa 20) /	5,0000	5,0000	R5 Recykling lub odzysk innych materiałów nieorganicznych	<input type="checkbox"/>			Opcje ▼
Łączna masa odpadów w tonach [Mg]							5,0000		
Łączna sucha masa odpadów w tonach s.m. [Mg s.m.]							5,0000		
Łączna masa powstałych produktów i materiałów w tonach [Mg]							0,0000		

Rysunek 32 Lista informacja o odpadach poddanych poza instalacją lub urządzeniem odzyskowi lub unieszkodliwianiu

Aby dodać kod i rodzaj odpadu należy z poziomu listy Informacja o odpadach poddanych poza instalacją lub urządzeniem odzyskowi lub unieszkodliwianiu wybrać opcję „Dodaj kod i rodzaj opadu”. Następnie system wyświetli formularz, który zawiera:

- kod i rodzaj odpadu,
- pole wyboru kod ex,
- rodzaj odpadu ex,
- pole wyboru zmiana statusu odpadów niebezpiecznych na inne niż niebezpieczne,
- rodzaj odpadu,
- strumień odpadów,
- masa odpadów w tonach [Mg],
- sucha masa odpadów w tonach s.m. [Mg s.m.],
- proces przetwarzania R/D,
- warunki odzysku,
- pole wyboru utrata statusu odpadów,
- powstałe produkty i materiały:
  - masa w tonach [Mg],
  - rodzaj. **[RYSUNEK 33]**

### Informacja o odpadach poddanych poza instalacją lub urządzeniem odzyskowi lub unieszkodliwianiu

Kod i rodzaj odpadów \* 

☐ Kod Ex

Rodzaj odpadu ex

☐ Zmiana statusu odpadów niebezpiecznych na odpady inne niż niebezpieczne


Rodzaj odpadu


Strumień odpadów \*


☐ Komunalne (grupa 20)


☐ Pochodzące ze strumienia odpadów komunalnych (inne niż grupa 20)


☐ Pozostałe


Masa odpadów w tonach [Mg] \* 


Sucha masa odpadów w tonach s.m. [Mg s.m.] 

Proces przetwarzania R/D \* 

Warunki odzysku 

☐ Utrata statusu odpadów 

Powstałe produkty i materiały 

Masa w tonach [Mg] 

Rodzaj 

Rysunek 33 Formularz informacja o odpadach poddanych poza instalacją lub urządzeniem odzyskowi lub unieszkodliwianiu

Aby dodać kod i rodzaj odpadu należy kliknąć w pole „kod i rodzaj odpadu”. Następnie system wyświetli wyszukiwarkę kodów i rodzajów odpadów, z której należy wybrać odpowiedni. **[RYSUNEK 34]**

Wyszukaj odpad

01

Kod	Rodzaj odpadów
01 01 01	Odpady z wydobywania rud metali (z wyłączeniem 01 01 80)
01 03 06	Inne odpady poprzarobcze niż wymienione w 01 03 04, 01 03 05, 01 03 80 i 01 03 81

Rysunek 34 Wyszukiwarka kodów i rodzajów odpadów

Aby dodać kod i rodzaj odpadu zawierający symbol „ex” należy wyszukać właściwy kod i rodzaj odpadu, a następnie zaznaczyć pole wyboru „kod ex” i uzupełnić „rodzaj odpadu ex”. Aby dodać kod i rodzaj odpadu niebezpiecznego, który ma zmienną klasyfikację odpadów na inny niż niebezpieczny należy wyszukać właściwy kod i rodzaj odpadu, a następnie zaznaczyć pole wyboru „zmiana statusu odpadów niebezpiecznych na odpady inne niż niebezpieczne” i uzupełnić „rodzaj odpadu”. **[RYSUNEK 35]**

Kod i rodzaj odpadów \* ?

02 01 03 - Odpadowa masa roślinna

☐ Kod Ex

Rodzaj odpadu ex

☒ Zmiana statusu odpadów niebezpiecznych na odpady inne niż niebezpieczne

Rodzaj odpadu

Rysunek 35 Kod ex / Zmiana statusu odpadów niebezpiecznych na odpady inne niż niebezpieczne



Aby uzupełnić strumień odpadów należy zaznaczyć odpowiednie pole wyboru:

- komunalne (grupa 20),
- pochodzące ze strumienia odpadów komunalnych (inne niż grupa 20),
- pozostałe.

Poniżej informacji o strumieniu odpadów należy podać:

- masa odpadów w tonach [Mg],
- sucha masa odpadów w tonach s.m. [Mg s.m.]

Aby uzupełnić proces przetwarzania R/D należy kliknąć w pole „proces przetwarzania R/D”. Następnie system wyświetli wyszukiwarkę procesów R i D, z której należy wybrać odpowiedni. **[RYSUNEK 36]**

Wyszukaj rodzaj procesu przetwarzania

R11

Rodzaj procesu	Nazwa
R11	R11 - Wykorzystywanie odpadów uzyskanych w wyniku któregoś z procesów wymienionych w pozycji R1-R10
R12	R12 - Wymiana odpadów w celu poddania ich któremukolwiek z procesów wymienionych w pozycji R1-R11

Rysunek 36 Wyszukiwarka procesów R i D

Jeżeli odzysk jest prowadzony poza instalacją lub urządzeniem, dodatkowo należy podać warunki odzysku.

Jeżeli odpady utraciły status odpadów należy zaznaczyć pole wyboru „utrata statusu odpadów”, a następnie uzupełnić masę oraz rodzaj powstałych produktów i materiałów.

Opcja „Zapisz” umożliwia zapisanie i przejście do widoku lista Informacja o odpadach poddanych poza instalacją lub urządzeniem odzyskowi lub unieszkodliwianiu. Po zapisaniu dodana pozycja pojawi się na liście.

Aby wrócić do widoku lista Informacja o odpadach poddanych poza instalacją lub urządzeniem odzyskowi lub unieszkodliwianiu należy wybrać „Cofnij”.

Poniżej listy znajdują się informacje:

- łączna masa odpadów w tonach [Mg],
- łączna sucha masa odpadów w tonach s.m. [Mg s.m.],
- łączna masa powstałych produktów i materiałów w tonach [Mg].

Informacje te nie są dostępne do edycji. Zostają uzupełnione na podstawie dodanych kodów i rodzajów odpadów.

Aby wrócić do widoku Listy miejsc należy wybrać „Cofnij”.

## 1.5. Tabela 5. Informacja o odpadach przekazanych w celu ich wykorzystania osobom fizycznym lub jednostką organizacyjnym, niebędącym przedsiębiorcami, na ich własne potrzeby

Tabela 1. Informacja o odpadach przekazanych w celu ich wykorzystania osobom fizycznym lub jednostką organizacyjnym, niebędącym przedsiębiorcami, na ich własne potrzeby zawiera następujące informacje:

- nazwa miejsca prowadzenia działalności,
- numer miejsca prowadzenia działalności,
- adres miejsca prowadzenia działalności. **[RYSUNEK 37]**

Dział XIII Tabela 5. Informacja o odpadach przekazanych w celu ich wykorzystania osobom fizycznym lub jednostkom organizacyjnym, niebędącym przedsiębiorcami, na ich własne potrzeby

Lista miejsc prowadzenia działalności

+ Dodaj miejsce prowadzenia działalności

Lp.	Numer MPD	Nazwa miejsca prowadzenia działalności	Adres miejsca prowadzenia działalności	Pozycja uzupełniona	
1	0001/000166935	abc	Województwo: MAZOWIECKIE, Powiat: Warszawa, Gmina: Warszawa-Zoliborz, Miejscowość: Warszawa, Ulica: (lokalizacja bez nadanej nazwy ulicy) 3, Kod pocztowy: 33-333	<input type="checkbox"/>	Opcje ▾

Rysunek 37 Lista miejsc

Aby dodać miejsce należy z poziomu listy miejsc wybrać opcję “Dodaj miejsce”. Następnie system wyświetli formularz dodania miejsca, który zawiera:

- nazwa miejsca prowadzenia działalności,
- numer miejsca prowadzenia działalności,
- adres miejsca prowadzenia działalności. **[RYSUNEK 38]**

Dział XIII Tabela 5. Informacja o odpadach przekazanych w celu ich wykorzystania osobom fizycznym lub jednostkom organizacyjnym, niebędącym przedsiębiorcami, na ich własne potrzeby

**Dane miejsca prowadzenia działalności**

Nazwa miejsca prowadzenia działalności \*

Numer miejsca prowadzenia działalności

Adres miejsca prowadzenia działalności

Rysunek 38 Formularz dodania miejsca

Aby uzupełnić nazwę/numer/adres miejsca prowadzenia działalności należy kliknąć w pole „nazwa/ numer/adres miejsca prowadzenia działalności”. Następnie system wyświetli wyszukiwarkę miejsc prowadzenia działalności wprowadzonych w Dziale I, z której należy wybrać odpowiednie. **[RYSUNEK 39]**

Wyszukaj miejsce prowadzenia działalności

Numer MPD	Nazwa miejsca prowadzenia działalności	Adres miejsca prowadzenia działalności
0005/000047076	miejsce testowe 1	Województwo: MAŁOPOLSKIE Powiat: wadowicki Gmina: Andrychów Miejscowość: Andrychów al. Aleja Adama Wietrznego
0005/000047076	miejsce testowe 1	Województwo: MAŁOPOLSKIE Powiat: wadowicki Gmina: Andrychów Miejscowość: Andrychów al. Aleja Adama Wietrznego
0005/000047076	miejsce testowe 1	Województwo: MAŁOPOLSKIE Powiat: wadowicki Gmina: Andrychów Miejscowość: Andrychów al. Aleja Adama Wietrznego

Rysunek 39 Wyszukiwarka MPD

Jeżeli w wyszukiwarce miejsc prowadzenia działalności nie znajduje się wymagana pozycja należy wrócić do Działu I, a następnie dodać miejsce prowadzenia działalności. Dodane miejsce prowadzenia działalności pojawi się na liście wyszukiwania.

Opcja „Zapisz” umożliwia zapisanie i przejście do widoku Lista miejsc. Po zapisaniu dodana pozycja pojawi się na liście.

Aby wrócić do widoku Listy miejsc należy wybrać „Cofnij”.

W zakresie dodanych miejsc za które, podmiot chce złożyć sprawozdanie należy wprowadzić informacje poprzez opcję Odpady przekazane osobom fizycznym lub jednostką organizacyjnym, niebędącym przedsiębiorcami. [RYSUNEK 40]

Dział XIII Tabela 5. Informacja o odpadach przekazanych w celu ich wykorzystania osobom fizycznym lub jednostkom organizacyjnym, niebędącym przedsiębiorcami, na ich własne potrzeby

Lista miejsc prowadzenia działalności [+ Dodaj miejsce prowadzenia działalności](#)

Lp.	Numer MPD	Nazwa miejsca prowadzenia działalności	Adres miejsca prowadzenia działalności	Pozycja uzupełniona	
1	0001/000166935	abc	Województwo: MAZOWIECKIE, Powiat: Warszawa, Gmina: Warszawa-Zoliborz, Miejscowość: Warszawa, Ulica: (lokalizacja bez nadanej nazwy ulicy)	<input type="checkbox"/>	Opcje ▼
<div> <div> <div></div> <div>Odpady przekazane osobom fizycznym lub jednostkom organizacyjnym, niebędącym przedsiębiorcami</div> </div> <div> <div></div> <div>Usuń</div> </div> </div>					

Rysunek 40 Opcje dostępne dla miejsca

### 1.5.1. Odpady przekazane osobom fizycznym lub jednostką organizacyjnym, niebędącym przedsiębiorcami

Aby uzupełnić sekcję Odpady przekazane osobom fizycznym lub jednostką organizacyjnym, niebędącym przedsiębiorcami należy wybrać opcję „Odpady przekazane osobom fizycznym lub jednostką organizacyjnym, niebędącym przedsiębiorcami”. Następnie system wyświetli listę Informacja o odpadach przekazanych w celu ich wykorzystania osobom fizycznym lub jednostką organizacyjnym, niebędącym przedsiębiorcami, na ich własne potrzeby. **[RYSUNEK 41]**

Informacja o odpadach przekazanych w celu ich wykorzystania osobom fizycznym lub jednostkom organizacyjnym, niebędącym przedsiębiorcami, na ich własne potrzeby [+ Dodaj kod i rodzaj odpadu](#)

Lp.	Kod i rodzaj odpadu	Strumień odpadu	Masa odpadów w tonach [Mg]	Sucha masa odpadów w tonach s.m. [Mg s.m.]	Proces odzysku R	
1	03 02 03* - Metaloorganiczne środki do konserwacji i impregnacji drewna	Pochodzące ze strumienia odpadów komunalnych (inne niż grupa 20) /	123,0000	123,0000	R6 Regeneracja kwasów lub zasad	Opcje ▾
Łączna masa odpadów w tonach [Mg]			123,0000			
Łączna sucha masa odpadów w tonach s.m. [Mg s.m.]			123,0000			

Rysunek 41 Lista informacja o odpadach przekazanych w celu ich wykorzystania osobom fizycznym lub jednostką organizacyjnym, niebędącym przedsiębiorcami, na ich własne potrzeby

Aby dodać kod i rodzaj odpadu należy z poziomu listy informacja o odpadach przekazanych w celu ich wykorzystania osobom fizycznym lub jednostką organizacyjnym, niebędącym przedsiębiorcami, na ich własne potrzeby wybrać opcję „Dodaj kod i rodzaj opadu”.

Następnie system wyświetli formularz, który zawiera:

- kod i rodzaj odpadu,
- pole wyboru kod ex,
- rodzaj odpadu ex,
- pole wyboru zmiana statusu odpadów niebezpiecznych na inne niż niebezpieczne,
- rodzaj odpadu,
- strumień odpadów,
- masa odpadów w tonach [Mg],
- sucha masa odpadów w tonach s.m. [Mg s.m.,
- proces odzysku R,
- dopuszczalne metody odzysku. **[RYSUNEK 42]**



### Informacja o odpadach przekazanych w celu ich wykorzystania osobom fizycznym lub jednostkom organizacyjnym, niebędącym przedsiębiorcami, na ich własne potrzeby

Kod i rodzaj odpadów \* 

☐ Kod Ex

Rodzaj odpadu ex

☐ Zmiana statusu odpadów niebezpiecznych na odpady inne niż niebezpieczne


Rodzaj odpadu


Strumień odpadów \*


☐ Komunalne (grupa 20)


☐ Pochodzące ze strumienia odpadów komunalnych (inne niż grupa 20)

☐ Pozostałe

Masa odpadów w tonach [Mg] \* 

Sucha masa odpadów w tonach s.m. [Mg s.m.] 

Proces odzysku R \* 

Dopuszczalne metody odzysku 

Rysunek 42 Informacja o odpadach przekazanych w celu ich wykorzystania osobom fizycznym lub jednostką organizacyjnym, niebędącym przedsiębiorcami, na ich własne potrzeby

Aby dodać kod i rodzaj odpadu należy kliknąć w pole „kod i rodzaj odpadu”. Następnie system wyświetli wyszukiwarkę kodów i rodzajów odpadów, z której należy wybrać odpowiedni. **[RYSUNEK 43]**

Wyszukaj odpad

01

Kod	Rodzaj odpadów
01 01 01	Odpady z wydobywania rud metali (z wyłączeniem 01 01 80)
01 03 06	Inne odpady poprzarobcze niż wymienione w 01 03 04, 01 03 05, 01 03 80 i 01 03 81

Rysunek 43 Wyszukiwarka kodów i rodzajów odpadów

Aby dodać kod i rodzaj odpadu zawierający symbol „ex” należy wyszukać właściwy kod i rodzaj odpadu, a następnie zaznaczyć pole wyboru „kod ex” i uzupełnić „rodzaj odpadu ex”. Aby dodać kod i rodzaj odpadu niebezpiecznego, który ma zmienną klasyfikację odpadów na inny niż niebezpieczny należy wyszukać właściwy kod i rodzaj odpadu, a następnie zaznaczyć pole wyboru „zmiana statusu odpadów niebezpiecznych na odpady inne niż niebezpieczne” i uzupełnić „rodzaj odpadu”. **[RYSUNEK 44]**

Kod i rodzaj odpadów \* ?

02 01 03 - Odpadowa masa roślinna

☐ Kod Ex

Rodzaj odpadu ex

☒ Zmiana statusu odpadów niebezpiecznych na odpady inne niż niebezpieczne

Rodzaj odpadu

Rysunek 44 Kod ex / Zmiana statusu odpadów niebezpiecznych na odpady inne niż niebezpieczne

Aby uzupełnić strumień odpadów należy zaznaczyć odpowiednie pole wyboru:

- komunalne (grupa 20),
- pochodzące ze strumienia odpadów komunalnych (inne niż grupa 20),
- pozostałe.

Poniżej informacji o strumieniu odpadów należy podać:

- masa odpadów w tonach [Mg],
- sucha masa odpadów w tonach s.m. [Mg s.m.]

Aby uzupełnić proces odzysku R należy kliknąć w pole „proces odzysku R”. Następnie system wyświetli wyszukiwarkę procesów R, z której należy wybrać odpowiedni. **[RYSUNEK 45]**

Wyszukaj rodzaj procesu przetwarzania

R11

Rodzaj procesu	Nazwa
R11	R11 - Wykorzystywanie odpadów uzyskanych w wyniku któregośkolwiek z procesów wymienionych w pozycji R1–R10
R12	R12 - Wymiana odpadów w celu poddania ich któremukolwiek z procesów wymienionych w pozycji R1–R11

Rysunek 45 Wyszukiwarka procesów R

Jeżeli odpady są przekazywane osobom fizycznym lub jednostkom organizacyjnym niebędącym przedsiębiorcami, dodatkowo należy podać dopuszczalne metody odzysku.

Opcja „Zapisz” umożliwia zapisanie i przejście do widoku lista Informacja o odpadach przekazanych w celu ich wykorzystania osobom fizycznym lub jednostką organizacyjnym, niebędącym przedsiębiorcami, na ich własne potrzeby. Po zapisaniu dodana pozycja pojawi się na liście.

Aby wrócić do widoku lista Informacja o odpadach przekazanych w celu ich wykorzystania osobom fizycznym lub jednostką organizacyjnym, niebędącym przedsiębiorcami, na ich własne potrzeby należy wybrać „Cofnij”.

Poniżej listy znajdują się informacje:

- łączna masa odpadów w tonach [Mg],
- łączna sucha masa odpadów w tonach s.m. [Mg s.m.].

Informacje te nie są dostępne do edycji. Zostają uzupełnione na podstawie dodanych kodów i rodzajów odpadów.

Aby wrócić do widoku Listy miejsc należy wybrać „Cofnij”.

## 1.6. Tabela 6. Informacja o unieszkodliwionych odpadach w instalacjach lub urządzeniach

Tabela 1. Informacja o unieszkodliwionych odpadach w instalacjach lub urządzeniach zawiera następujące informacje:

- nazwa miejsca prowadzenia działalności,
- numer miejsca prowadzenia działalności,
- adres miejsca prowadzenia działalności. **[RYSUNEK 46]**

Dział XIII Tabela 6. Informacja o unieszkodliwionych odpadach w instalacjach lub urządzeniach ?

Lista miejsc prowadzenia działalności

+ Dodaj miejsce prowadzenia działalności

Lp.	Numer MPD	Nazwa miejsca prowadzenia działalności	Adres miejsca prowadzenia działalności	Pozycja uzupełniona ?	
1	0001/000166935	abc	Województwo: MAZOWIECKIE, Powiat: Warszawa, Gmina: Warszawa-Żoliborz, Miejscowość: Warszawa, Ulica: (lokalizacja bez nadanej nazwy ulicy) 3, Kod pocztowy: 33-333	<input type="checkbox"/>	Opcje ▾

Rysunek 46 Lista miejsc

Aby dodać miejsce należy z poziomu listy miejsc wybrać opcję “Dodaj miejsce”. Następnie system wyświetli formularz dodania miejsca, który zawiera:

- nazwa miejsca prowadzenia działalności,
- numer miejsca prowadzenia działalności,
- adres miejsca prowadzenia działalności. **[RYSUNEK 47]**

Dział XIII Tabela 6. Informacja o unieszkodliwionych odpadach w instalacjach lub urządzeniach ?

**Dane miejsca prowadzenia działalności**

Nazwa miejsca prowadzenia działalności *	Numer miejsca prowadzenia działalności
<input type="text"/>	<input type="text"/>
Adres miejsca prowadzenia działalności	
<input type="text"/>	

Rysunek 47 Formularz dodania miejsca

Aby uzupełnić nazwę/numer/adres miejsca prowadzenia działalności należy kliknąć w pole „nazwa/ numer/adres miejsca prowadzenia działalności”. Następnie system wyświetli wyszukiwarkę miejsc prowadzenia działalności wprowadzonych w Dziale I, z której należy wybrać odpowiednie. **[RYSUNEK 48]**

Wyszukaj miejsce prowadzenia działalności

Numer MPD	Nazwa miejsca prowadzenia działalności	Adres miejsca prowadzenia działalności
0005/000047076	miejsce testowe 1	Województwo: MAŁOPOLSKIE Powiat: wadowicki Gmina: Andrychów Miejscowość: Andrychów al. Aleja Adama Wietrznego
0005/000047076	miejsce testowe 1	Województwo: MAŁOPOLSKIE Powiat: wadowicki Gmina: Andrychów Miejscowość: Andrychów al. Aleja Adama Wietrznego
0005/000047076	miejsce testowe 1	Województwo: MAŁOPOLSKIE Powiat: wadowicki Gmina: Andrychów Miejscowość: Andrychów al. Aleja Adama Wietrznego

Rysunek 48 Wyszukiwarka MPD

Jeżeli w wyszukiwarce miejsc prowadzenia działalności nie znajduje się wymagana pozycja należy wrócić do Działu I, a następnie dodać miejsce prowadzenia działalności. Dodane miejsce prowadzenia działalności pojawi się na liście wyszukiwania.

Opcja „Zapisz” umożliwia zapisanie i przejście do widoku Lista miejsc. Po zapisaniu dodana pozycja pojawi się na liście.

Aby wrócić do widoku Listy miejsc należy wybrać „Cofnij”.

W zakresie dodanych miejsc za które, podmiot chce złożyć sprawozdanie należy wprowadzić informacje poprzez opcję Informacja o unieszkodliwionych odpadach. [RYSUNEK 49]

Dział XIII Tabela 6. Informacja o unieszkodliwionych odpadach w instalacjach lub urządzeniach ?

Lista miejsc prowadzenia działalności [+ Dodaj miejsce prowadzenia działalności](#)

Lp.	Numer MPD	Nazwa miejsca prowadzenia działalności	Adres miejsca prowadzenia działalności	Pozycja uzupełniona ?	
1	0001/000166935	abc	Województwo: MAZOWIECKIE, Powiat: Warszawa, Gmina: Warszawa-Zoliborz, Miejscowość: Warszawa, Ulica: (lokalizacja bez nadanej nazwy ulicy) 3, Kod pocztowy: 00-000	<input type="checkbox"/>	Opcje ▼

☰ Informacja o unieszkodliwionych odpadach

🗑 Usuń

Rysunek 49 Opcje dostępne dla miejsca



### 1.6.1. Informacja o unieszkodliwionych odpadach

Aby uzupełnić sekcję Informacja o unieszkodliwionych odpadach należy wybrać opcję „Informacja o unieszkodliwionych odpadach”. Następnie system wyświetli listę Informacja o unieszkodliwionych odpadach w instalacji lub urządzeniu. [RYSUNEK 50]


Informacja o unieszkodliwionych odpadach w instalacji lub urządzeniu <span>+ Dodaj kod i rodzaj odpadu</span>						
Lp.	Kod i rodzaj odpadu	Strumień odpadu	Masa odpadów w tonach [Mg]	Sucha masa odpadów w tonach s.m. [Mg s.m.]	Proces unieszkodliwiania D	
1	17 04 04 - Cynk	Pozostałe	2,0000	1,0000	D5 Składowanie na składowiskach w sposób celowo zaprojektowany (np. umieszczanie w uszczelnionych oddzielnych komorach, przykrytych i izolowanych od siebie wzajemnie i od środowiska itd.)	Opcje ▼
Łączna masa odpadów w tonach [Mg]			2,0000			
Łączna sucha masa odpadów w tonach s.m. [Mg s.m.]			1,0000			

Rysunek 50 Lista Informacja o unieszkodliwionych odpadach w instalacji lub urządzeniu

Aby dodać kod i rodzaj odpadu należy z poziomu listy Informacja o unieszkodliwionych odpadach w instalacji lub urządzeniu wybrać opcję „Dodaj kod i rodzaj opadu”. Następnie system wyświetli formularz, który zawiera:

- kod i rodzaj odpadu,
- pole wyboru kod ex,
- rodzaj odpadu ex,
- pole wyboru zmiana statusu odpadów niebezpiecznych na inne niż niebezpieczne,
- rodzaj odpadu,
- strumień odpadów,
- masa odpadów w tonach [Mg],
- sucha masa odpadów w tonach s.m. [Mg s.m.],
- proces unieszkodliwiania D. **[RYSUNEK 51]**

### Informacja o unieszkodliwionych odpadach w instalacji lub urządzeniu

Kod i rodzaj odpadów \* 

☐ Kod Ex

Rodzaj odpadu ex

☐ Zmiana statusu odpadów niebezpiecznych na odpady inne niż niebezpieczne


Rodzaj odpadu


Strumień odpadów \*

☐ Komunalne (grupa 20)

☐ Pochodzące ze strumienia odpadów komunalnych (inne niż grupa 20)

☐ Pozostałe

Masa odpadów w tonach [Mg] \* 

Sucha masa odpadów w tonach s.m. [Mg s.m.] 

Proces unieszkodliwiania D \* 

Rysunek 51 Formularz informacja o unieszkodliwionych odpadach w instalacji lub urządzeniu

Aby dodać kod i rodzaj odpadu należy kliknąć w pole „kod i rodzaj odpadu”. Następnie system wyświetli wyszukiwarkę kodów i rodzajów odpadów, z której należy wybrać odpowiedni. **[RYSUNEK 52]**

Wyszukaj odpad

01

Kod	Rodzaj odpadów
01 01 01	Odpady z wydobywania rud metali (z wyłączeniem 01 01 80)
01 03 06	Inne odpady poprzarobcze niż wymienione w 01 03 04, 01 03 05, 01 03 80 i 01 03 81

Rysunek 52 Wyszukiwarka kodów i rodzajów odpadów

Aby dodać kod i rodzaj odpadu zawierający symbol „ex” należy wyszukać właściwy kod i rodzaj odpadu, a następnie zaznaczyć pole wyboru „kod ex” i uzupełnić „rodzaj odpadu ex”. Aby dodać kod i rodzaj odpadu niebezpiecznego, który ma zmienną klasyfikację odpadów na inny niż niebezpieczny należy wyszukać właściwy kod i rodzaj odpadu, a następnie zaznaczyć pole wyboru „zmiana statusu odpadów niebezpiecznych na odpady inne niż niebezpieczne” i uzupełnić „rodzaj odpadu”. **[RYSUNEK 53]**

Kod i rodzaj odpadów \* ?

02 01 03 - Odpadowa masa roślinna

☐ Kod Ex

Rodzaj odpadu ex

☒ Zmiana statusu odpadów niebezpiecznych na odpady inne niż niebezpieczne

Rodzaj odpadu

Rysunek 53 Kod ex / Zmiana statusu odpadów niebezpiecznych na odpady inne niż niebezpieczne

Aby uzupełnić strumień odpadów należy zaznaczyć odpowiednie pole wyboru:

- komunalne (grupa 20),
- pochodzące ze strumienia odpadów komunalnych (inne niż grupa 20),
- pozostałe.

Poniżej informacji o strumieniu odpadów należy podać:

- masa odpadów w tonach [Mg],
- sucha masa odpadów w tonach s.m. [Mg s.m.]

Aby uzupełnić proces unieszkodliwiania D należy kliknąć w pole „proces unieszkodliwiania D”. Następnie system wyświetli wyszukiwarkę procesów D, z której należy wybrać odpowiedni. **[RYSUNEK 54]**

Wyszukaj rodzaj procesu przetwarzania

Rodzaj procesu	Nazwa
D3	Głębokie zatłaczanie (np. zatłaczanie odpadów w postaci umożliwiającej pompowanie do odwiertów, wysadów solnych lub naturalnie powstających komór itd.)
D8	Obróbka biologiczna, niewymieniona w innej pozycji niniejszego załącznika, w wyniku której powstają ostateczne związki lub mieszaniki, które są unieszkodliwiane za pomocą któregośkolwiek spośród procesów wymienionych w poz. D1–D12
D2	Przetwarzanie w glebie i ziemi (np. biodegradacja odpadów płynnych lub szlamów w glebie i ziemi itd.)

Rysunek 54 Wyszukiwarka procesów D

Opcja „Zapisz” umożliwia zapisanie i przejście do widoku lista Informacja o unieszkodliwionych odpadach w instalacji lub urządzeniu. Po zapisaniu dodana pozycja pojawi się na liście.

Aby wrócić do widoku lista Informacja o unieszkodliwionych odpadach w instalacji lub urządzeniu należy wybrać „Cofnij”.

Poniżej listy znajdują się informacje:

- łączna masa odpadów w tonach [Mg],
- łączna sucha masa odpadów w tonach s.m. [Mg s.m.].

Informacje te nie są dostępne do edycji. Zostają uzupełnione na podstawie dodanych kodów i rodzajów odpadów.

Aby wrócić do widoku Listy miejsc należy wybrać „Cofnij”.

## 1.7. Tabela 7. Informacja o odpadach magazynowych - stan na koniec roku kalendarzowego

Tabela 1. Informacja o odpadach magazynowych - stan na koniec roku kalendarzowego zawiera następujące informacje:

- nazwa miejsca prowadzenia działalności,
- numer miejsca prowadzenia działalności,
- adres miejsca prowadzenia działalności. **[RYSUNEK 55]**

Dział XIII Tabela 7. Informacja o odpadach magazynowanych – stan na koniec roku kalendarzowego ?

Lista miejsc + Dodaj miejsce prowadzenia działalności

Lp.	Numer MPD	Nazwa miejsca prowadzenia działalności	Adres miejsca prowadzenia działalności	Pozycja uzupełniona ?	
1	0001/000166935	abc	Województwo: MAZOWIECKIE, Powiat: Warszawa, Gmina: Warszawa-Zoliborz, Miejscowość: Warszawa, Ulica: (lokalizacja bez nadanej nazwy ulicy) 3, Kod pocztowy: 33-333	<input type="checkbox"/>	Opcje ▾

Rysunek 55 Lista miejsc

Aby dodać miejsce należy z poziomu listy miejsc wybrać opcję “Dodaj miejsce”. Następnie system wyświetli formularz dodania miejsca, który zawiera:

- nazwa miejsca prowadzenia działalności,
- numer miejsca prowadzenia działalności,
- adres miejsca prowadzenia działalności. **[RYSUNEK 56]**

Dział XIII Tabela 7. Informacja o odpadach magazynowanych – stan na koniec roku kalendarzowego ?

**Dane miejsca prowadzenia działalności**

Nazwa miejsca prowadzenia działalności *	Numer miejsca prowadzenia działalności
<input type="text"/>	<input type="text"/>
Adres miejsca prowadzenia działalności	
<input type="text"/>	

Rysunek 56 Formularz dodania miejsca



Aby uzupełnić nazwę/numer/adres miejsca prowadzenia działalności należy kliknąć w pole „nazwa/ numer/adres miejsca prowadzenia działalności”. Następnie system wyświetli wyszukiwarkę miejsc prowadzenia działalności wprowadzonych w Dziale I, z której należy wybrać odpowiednie. **[RYSUNEK 57]**

Wyszukaj miejsce prowadzenia działalności

Numer MPD	Nazwa miejsca prowadzenia działalności	Adres miejsca prowadzenia działalności
0005/000047076	miejsce testowe 1	Województwo: MAŁOPOLSKIE Powiat: wadowicki Gmina: Andrychów Miejscowość: Andrychów al. Aleja Adama Wietrznego
0005/000047076	miejsce testowe 1	Województwo: MAŁOPOLSKIE Powiat: wadowicki Gmina: Andrychów Miejscowość: Andrychów al. Aleja Adama Wietrznego
0005/000047076	miejsce testowe 1	Województwo: MAŁOPOLSKIE Powiat: wadowicki Gmina: Andrychów Miejscowość: Andrychów al. Aleja Adama Wietrznego

Rysunek 57 Wyszukiwarka MPD

Jeżeli w wyszukiwarce miejsc prowadzenia działalności nie znajduje się wymagana pozycja należy wrócić do Działu I, a następnie dodać miejsce prowadzenia działalności. Dodane miejsce prowadzenia działalności pojawi się na liście wyszukiwania.

Opcja „Zapisz” umożliwia zapisanie i przejście do widoku Lista miejsc. Po zapisaniu dodana pozycja pojawi się na liście.

Aby wrócić do widoku Listy miejsc należy wybrać „Cofnij”.

W zakresie dodanych miejsc za które, podmiot chce złożyć sprawozdanie należy wprowadzić informacje poprzez opcję Informacja o magazynowanych odpadach. [RYSUNEK 58]

Dział XIII Tabela 7. Informacja o odpadach magazynowanych – stan na koniec roku kalendarzowego ?

Lista miejsc + Dodaj miejsce prowadzenia działalności

Lp.	Numer MPD	Nazwa miejsca prowadzenia działalności	Adres miejsca prowadzenia działalności	Pozycja uzupełniona ?	
1	0001/000166935	abc	Województwo: MAZOWIECKIE, Powiat: Warszawa, Gmina: Warszawa-Żoliborz, Miejscowość: Warszawa, Ulica: (lokalizacja bez nadanej nazwy ulicy) 3, Kod pocztowy: 33-3	<input type="checkbox"/>	Opcje

Informacja o magazynowanych odpadach

Usuń

Rysunek 58 Opcje dostępne dla miejsca

### 1.7.1. Informacja o magazynowanych odpadach

Aby uzupełnić sekcję Informacja o magazynowanych odpadach należy wybrać opcję „Informacja o magazynowanych odpadach”. Następnie system wyświetli listę Informacja o odpadach magazynowanych - stan na koniec roku kalendarzowego. [RYSUNEK 59]

Informacja o odpadach magazynowanych - stan na koniec roku kalendarzowego						
+ Dodaj kod i rodzaj odpadu						
Lp.	Kod i rodzaj odpadu	Strumień odpadów	Masa odpadów w tonach [Mg]	Sucha masa odpadów w tonach s.m. [Mg s.m.]	Cel magazynowania	
1	17 02 04* - Odpady drewna, szkła i tworzyw sztucznych zawierające lub zanieczyszczone substancjami niebezpiecznymi (np. drewniane podkłady kolejowe)	Pochodzące ze strumienia odpadów komunalnych (inne niż grupa 20) /	10,0000	10,0000	D - unieszkodliwianie	Opcje ▼
2	17 05 05* - Urobek z pogłębiania zawierający lub zanieczyszczony substancjami niebezpiecznymi	Pochodzące ze strumienia odpadów komunalnych (inne niż grupa 20) /	2,0000	2,0000	R - odzysk	Opcje ▼
Łączna masa odpadów w tonach [Mg]			12,0000			
Łączna sucha masa odpadów w tonach s.m. [Mg s.m.]			12,0000			

Rysunek 59 Lista Informacja o odpadach magazynowanych - stan na koniec roku kalendarzowego

Aby dodać kod i rodzaj odpadu należy z poziomu listy informacja o odpadach magazynowanych - stan na koniec roku kalendarzowego wybrać opcję „Dodaj kod i rodzaj opadu”. Następnie system wyświetli formularz, który zawiera:

- kod i rodzaj odpadu,
- pole wyboru kod ex,
- rodzaj odpadu ex,
- pole wyboru zmiana statusu odpadów niebezpiecznych na inne niż niebezpieczne,
- rodzaj odpadu,
- strumień odpadów,
- masę odpadów w tonach [Mg].
- suchą masę odpadów w tonach s.m. [Mg s.m.,
- cel magazynowania. **[RYSUNEK 60]**

### Informacja o odpadach magazynowanych - stan na koniec roku kalendarzowego

Kod i rodzaj odpadów \* ?

☐ Kod Ex

Rodzaj odpadu ex

☐ Zmiana statusu odpadów niebezpiecznych na odpady inne niż niebezpieczne

Rodzaj odpadu

Strumień odpadów \*

☐ Komunalne (grupa 20)

☐ Pochodzące ze strumienia odpadów komunalnych (inne niż grupa 20)

☐ Pozostałe

Masa odpadów w tonach [Mg] \* ?

Sucha masa odpadów w tonach s.m. [Mg s.m.] ?

Cel magazynowania ?

☐ R - odzysk

☐ D - unieszkodliwianie

Rysunek 60 Formularz Informacja o odpadach magazynowanych - stan na koniec roku kalendarzowego

Aby dodać kod i rodzaj odpadu należy kliknąć w pole „kod i rodzaj odpadu”. Następnie system wyświetli wyszukiwarkę kodów i rodzajów odpadów, z której należy wybrać odpowiedni. **[RYSUNEK 61]**

Wyszukaj odpad

01

Kod	Rodzaj odpadów
01 01 01	Odpady z wydobywania rud metali (z wyłączeniem 01 01 80)
01 03 06	Inne odpady poprzarobcze niż wymienione w 01 03 04, 01 03 05, 01 03 80 i 01 03 81

Rysunek 61 Wyszukiwarka kodów i rodzajów odpadów

Aby dodać kod i rodzaj odpadu zawierający symbol „ex” należy wyszukać właściwy kod i rodzaj odpadu, a następnie zaznaczyć pole wyboru „kod ex” i uzupełnić „rodzaj odpadu ex”. Aby dodać kod i rodzaj odpadu niebezpiecznego, który ma zmienną klasyfikację odpadów na inny niż niebezpieczny należy wyszukać właściwy kod i rodzaj odpadu, a następnie zaznaczyć pole wyboru „zmiana statusu odpadów niebezpiecznych na odpady inne niż niebezpieczne” i uzupełnić „rodzaj odpadu”. **[RYSUNEK 62]**

Kod i rodzaj odpadów \* ?

02 01 03 - Odpadowa masa roślinna

☐ Kod Ex

Rodzaj odpadu ex

☒ Zmiana statusu odpadów niebezpiecznych na odpady inne niż niebezpieczne

Rodzaj odpadu

Rysunek 62 Kod ex / Zmiana statusu odpadów niebezpiecznych na odpady inne niż niebezpieczne

Aby uzupełnić strumień odpadów należy zaznaczyć odpowiednie pole wyboru:

- komunalne (grupa 20),
- pochodzące ze strumienia odpadów komunalnych (inne niż grupa 20),
- pozostałe.

Poniżej informacji o strumieniu odpadów należy podać:

- masa odpadów w tonach [Mg],
- sucha masa odpadów w tonach s.m. [Mg s.m.]

Aby uzupełnić cel magazynowania należy zaznaczyć odpowiednie pole wyboru: R-odzysk lub D-unieszkodliwianie.

Opcja „Zapisz” umożliwia zapisanie i przejście do widoku lista Informacja o odpadach magazynowanych - stan na koniec roku kalendarzowego. Po zapisaniu dodana pozycja pojawi się na liście.

Aby wrócić do widoku lista Informacja o odpadach magazynowanych - stan na koniec roku kalendarzowego należy wybrać „Cofnij”.

Poniżej listy znajdują się informacje:

- łączna masa odpadów w tonach [Mg],
- łączna sucha masa odpadów w tonach s.m. [Mg s.m.].

Informacje te nie są dostępne do edycji. Zostają uzupełnione na podstawie dodanych kodów i rodzajów odpadów.

Aby wrócić do widoku Listy miejsc należy wybrać „Cofnij”, a następnie „Cofnij”, aby wrócić do głównego widoku Listy działów.