

# Instrukcja składania sprawozdań o wytwarzanych odpadach i o gospodarowaniu odpadami – Dział IX



BAZA DANYCH O PRODUKTACH  
I OPAKOWANIACH ORAZ  
O GOSPODARCE ODPADAMI

Metryka dokumentu	
Autor dokumentu:	Instytut Ochrony Środowiska – Państwowy Instytut Badawczy
Wersja dokumentu:	1.1
Status obowiązujący:	Obowiązujący
Data obowiązywania od:	2020-06-22
Data aktualizacji:	2023-03-08

## Spis treści

1. Dział IX Zużyty sprzęt elektryczny i elektroniczny .....	4
1.1. Tabela 1. Informacja o masie zebranego zużytego sprzętu i przekazanego do prowadzącego zakład przetwarzania zużytego sprzętu .....	4
1.1.1. Zebrany zużyty sprzęt, przekazany do zakładu przetwarzania zużytego sprzętu .....	8
1.2. Tabela 2. Informacja o masie przetworzonego zużytego sprzętu .....	12
1.2.1. Zużyty sprzęt przyjęty przez zakład przetwarzania .....	17
1.2.2. Zużyty sprzęt przygotowany do ponownego użycia .....	21
1.2.3. Odpady powstałe ze zużytego sprzętu, przekazane do recyklingu .....	25
1.2.4. Odpady powstałe ze zużytego sprzętu, przekazane do innych niż recykling procesów odzysku .....	31
1.2.5. Odpady powstałe ze zużytego sprzętu, przekazane do unieszkodliwiania .....	37
1.2.6. Odpady powstałe ze zużytego sprzętu przygotowane do ponownego użycia .....	44
1.2.7. Odpady powstałe ze zużytego sprzętu wywiezione z kraju do innego państwa UE .....	50
1.2.8. Odpady powstałe ze zużytego sprzętu wywiezione z kraju poza terytorium UE .....	56
1.3. Tabela 3. Informacja o odpadach powstałych ze zużytego sprzętu elektrycznego i elektronicznego poddanych recyklingowi ..	62
1.3.1. Odpady powstałe ze zużytego sprzętu poddane recyklingowi .....	66

1.4. Tabela 4. Informacja o odpadach powstałych ze zużytego sprzętu elektrycznego i elektronicznego poddanych innym niż recykling procesom odzysku .....	70
1.4.1. Odpady powstałe ze zużytego sprzętu poddane innym niż recykling procesom odzysku .....	74

## 1. Dział IX Zużyty sprzęt elektryczny i elektroniczny

### 1.1. Tabela 1. Informacja o masie zebranego zużytego sprzętu i przekazanego do prowadzącego zakład przetwarzania zużytego sprzętu

Tabela 1. Informacja o masie zebranego zużytego sprzętu i przekazanego do prowadzącego zakład przetwarzania zużytego sprzętu zawiera następujące informacje:

- nazwa zakładu,
- nazwa miejsca prowadzenia działalności,
- numer miejsca prowadzenia działalności,
- adres miejsca prowadzenia działalności. **[RYSUNEK 1]**

Dział IX Tabela 1. Informacja o masie zebranego zużytego sprzętu i przekazanego do prowadzącego zakład przetwarzania zużytego sprzętu ?

Lista zakładów [+ Dodaj zakład](#)

Lp.	Nazwa zakładu	Nazwa miejsca prowadzenia działalności	Numer miejsca prowadzenia działalności	Adres miejsca prowadzenia działalności	Pozycja uzupełniona ?	
1	ABC	abc	0001/000166935	Województwo: MAZOWIECKIE, Powiat: Warszawa, Gmina: Warszawa-Zoliborz, Miejscowość: Warszawa, Ulica: (lokalizacja bez nadanej nazwy ulicy) 3, Kod pocztowy: 33-333	<input type="checkbox"/>	Opcje ▾

Rysunek 1 Lista zakładów

Aby dodać zakład należy z poziomu listy zakładów wybrać opcję „Dodaj zakład”. Następnie system wyświetli formularz dodania zakładu, który zawiera:

- nazwa zakładu,
- nazwa miejsca prowadzenia działalności,
- numer miejsca prowadzenia działalności,
- adres miejsca prowadzenia działalności. **[RYSUNEK 2]**

Adres zakładu zbierającego zużyty sprzęt

Nazwa zakładu \*

Nazwa miejsca prowadzenia działalności \*

Numer miejsca prowadzenia działalności \*

Adres miejsca prowadzenia działalności \*

Rysunek 2 Formularz dodania zakładu

Aby uzupełnić nazwę zakładu należy kliknąć w pole „nazwa zakładu”. Następnie system wyświetli wyszukiwarkę Instalacji wprowadzonych w Dziale I, z której należy wybrać odpowiednią. [RYSUNEK 3]

Lp.	Nazwa instalacji	Numer MPD	Nazwa miejsca prowadzenia działalności	Adres miejsca prowadzenia działalności	
1	ABC	0001/000166935	abc	Województwo: MAZOWIECKIE, Powiat: Warszawa, Gmina: Warszawa-Zoliborz, Miejscowość: Warszawa, Ulica: (lokalizacja bez nadanej nazwy ulicy) 3, Kod pocztowy: 33-333	<input type="button" value="Opcje -"/> <div> <input checked="" type="checkbox"/> Wybierz                 </div>

Rysunek 3 Wyszukiwarka Instalacji

Jeżeli w wyszukiwarce Instalacji nie znajduje się wymagana pozycja należy wrócić do Działu I, a następnie w kontekście miejsca prowadzenia działalności wprowadzić dane o instalacji. Dodana instalacja pojawi się na liście wyszukiwania.

Po wybraniu instalacji nazwa, numer, adres miejsca prowadzenia działalności zostaną automatycznie uzupełnione przez system.

Opcja „Zapisz” umożliwia zapisanie i przejście do widoku Lista zakładów. Po zapisaniu dodana pozycja pojawi się na liście.

Aby wrócić do widoku Listy zakładów należy wybrać „Cofnij”.

W zakresie dodanych zakładów za które, podmiot chce złożyć sprawozdanie należy wprowadzić informacje poprzez opcję Zebrany zużyty sprzęt, przekazany do zakładu przetwarzania zużytego sprzętu. **[RYSUNEK 4]**

Dział IX Tabela 1. Informacja o masie zebranego zużytego sprzętu i przekazanego do prowadzącego zakład przetwarzania zużytego sprzętu ?

Lista zakładów + Dodaj zakład

Lp.	Nazwa zakładu	Nazwa miejsca prowadzenia działalności	Numer miejsca prowadzenia działalności	Adres miejsca prowadzenia działalności	Pozycja uzupełniona ?	
1	ABC	abc	0001/000166935	Województwo: MAZOWIECKIE, Powiat: Warszawa, Gmina: Warszawa-Zoliborz, Miejscowość: Warszawa, Ulica: (lokalizacja bez nadanej nazwy ulicy) 3, Kod pocztowy: 33-333	<input type="checkbox"/>	<div>Opcje ▼</div> <div> <div>Zebrany zużyty sprzęt, przekazany do zakładu przetwarzania zużytego sprzętu</div> <div>Usun</div> </div>

Rysunek 4 Opcje dostępne dla zakładu

### 1.1.1. Zebrany zużyty sprzęt, przekazany do zakładu przetwarzania zużytego sprzętu

Aby uzupełnić sekcję Informacja o masie zebranego zużytego sprzętu i przekazanego do prowadzącego zakład przetwarzania zużytego sprzętu należy wybrać opcję „Zebrany zużyty sprzęt, przekazany do zakładu przetwarzania zużytego sprzętu”. Następnie system wyświetli Listę informacja o masie zebranego zużytego sprzętu i przekazanego do prowadzącego zakład przetwarzania zużytego sprzętu. [RYSUNEK 5]

Informacje o masie zebranego zużytego sprzętu i przekazanego do prowadzącego zakład przetwarzania zużytego sprzętu					+ Dodaj grupę sprzętu	
Lp.	Numer i nazwa grupy sprzętu, z którego powstał zużyty sprzęt	Masa zebranego zużytego sprzętu		Masa zużytego sprzętu przekazanego do prowadzącego zakład przetwarzania		
		pochodzące z gospodarstw domowych w tonach [Mg]	pochodzące od użytkowników innych niż gospodarstwa domowe w tonach [Mg]			
1	Grupa 6 - Małogabarytowy sprzęt informatyczny i telekomunikacyjny, którego żaden z zewnętrznych wymiarów nie przekracza 50 cm	1,2000	0,7000	0,5000	Opcje ▾	

Rysunek 5 Lista Informacje o masie zebranego zużytego sprzętu i przekazanego do prowadzącego zakład przetwarzania zużytego sprzętu



Aby dodać grupę sprzętu w zakresie dodanego zakładu należy z poziomu listy informacja o masie zebranego zużytego sprzętu i przekazanego do prowadzącego zakład przetwarzania zużytego sprzętu wybrać opcję „Dodaj grupę sprzętu”. Następnie system wyświetli formularz dodania grupy sprzętu, który zawiera:

- numer i nazwę grupy sprzętu, z którego powstał zebrany zużyty sprzęt,
- masa zebranego zużytego sprzętu pochodzącego z gospodarstw domowych w tonach [Mg],
- masa zebranego zużytego sprzętu pochodzącego od użytkowników innych niż gospodarstwa domowe w tonach [Mg],
- masa zużytego sprzętu przekazanego do prowadzącego zakład przetwarzania w tonach [Mg]. **[RYSUNEK 6]**

Informacje o masie zebranego zużytego sprzętu i przekazanego do prowadzącego zakład przetwarzania zużytego sprzętu

Numer i nazwa grupy sprzętu, z którego powstał zużyty sprzęt \*

-- wybierz --

Masa zebranego zużytego sprzętu pochodzącego z gospodarstw domowych w tonach [Mg] \* ?

Masa zebranego zużytego sprzętu pochodzącego od użytkowników innych niż gospodarstwa domowe w tonach [Mg] \* ?

Masa zużytego sprzętu przekazanego do prowadzącego zakład przetwarzania w tonach [Mg] \* ?

Rysunek 6 Formularz informacja o masie zebranego zużytego sprzętu i przekazanego do prowadzącego zakład przetwarzania zużytego sprzętu

Aby uzupełnić numer i nazwę grupy sprzętu, z którego powstał zebrany zużyty sprzęt należy rozwinąć listę z grupami sprzętu i wybrać odpowiednią:

- Grupa 1 - Sprzęt działający na zasadzie wymiany temperatury,
- Grupa 2 - Ekrany, monitory i sprzęt zawierający ekrany o powierzchni większej niż 100cm<sup>2</sup>,
- Grupa 3 – Lampy,
- Grupa 4 - Sprzęt wielkogabarytowy, którego którykolwiek z zewnętrznych wymiarów przekracza 50 cm, w szczególności: urządzenia gospodarstwa domowego, sprzęt informatyczny i telekomunikacyjny, sprzęt konsumencki, oprawy oświetleniowe, sprzęt do odtwarzania dźwięku lub obrazu, sprzęt muzyczny, narzędzia elektryczne i elektroniczne, zabawki, sprzęt rekreacyjny i sportowy, wyroby medyczne, przyrządy stosowane do monitorowania i kontroli, automaty wydające, sprzęt do wytwarzania prądów elektrycznych. Niniejsza grupa nie obejmuje sprzętu ujętego w grupach sprzętu nr 1-3,
- Grupa 5 - Sprzęt małogabarytowy, którego żaden z zewnętrznych wymiarów nie przekracza 50 cm, w szczególności: urządzenia gospodarstwa domowego, sprzęt konsumencki, oprawy oświetleniowe, sprzęt do odtwarzania dźwięku lub obrazu, sprzęt muzyczny, narzędzia elektryczne i elektroniczne, zabawki, sprzęt rekreacyjny i sportowy, wyroby medyczne, przyrządy stosowane do monitorowania i kontroli, automaty wydające, sprzęt do wytwarzania prądów elektrycznych. Niniejsza grupa nie obejmuje sprzętu ujętego w grupach sprzętu nr 1-3 i 6,
- Grupa 6 - Małogabarytowy sprzęt informatyczny i telekomunikacyjny, którego żaden z zewnętrznych wymiarów nie przekracza 50 cm,
- Panele - Panele fotowoltaiczne. **[RYSUNEK 7]**

Numer i nazwa grupy sprzętu, z którego powstał zużyty sprzęt \*

-- wybierz --

-- wybierz --

Grupa 1 - Sprzęt działający na zasadzie wymiany temperatury

Grupa 2 - Ekrany, monitory i sprzęt zawierający ekrany o powierzchni większej niż 100cm<sup>2</sup>

Grupa 3 - Lampy

Grupa 4 - Sprzęt wielkogabarytowy, którego którykolwiek z zewnętrznych wymiarów przekracza 50 cm, w szczególności: urządzenia gospodarstwa domowego, sprzęt informatyczny i telekomunikacyjny,...

Grupa 5 - Sprzęt małogabarytowy, którego żaden z zewnętrznych wymiarów nie przekracza 50 cm, w szczególności: urządzenia gospodarstwa domowego, sprzęt konsumencki, oprawy oświetleniowe,...

Grupa 6 - Małogabarytowy sprzęt informatyczny i telekomunikacyjny, którego żaden z zewnętrznych wymiarów nie przekracza 50 cm

Panele - Panele fotowoltaiczne

## Rysunek 7 Grupy sprzętu

Następnie należy uzupełnić:

- masa zebranego zużytego sprzętu pochodzącego z gospodarstw domowych w tonach [Mg],
- masa zebranego zużytego sprzętu pochodzącego od użytkowników innych niż gospodarstwa domowe w tonach [Mg],
- masa zużytego sprzętu przekazanego do prowadzącego zakład przetwarzania w tonach [Mg].

Opcja „Zapisz” umożliwia zapisanie i przejście do widoku Lista informacja o masie zebranego zużytego sprzętu i przekazanego do prowadzącego zakład przetwarzania zużytego sprzętu. Po zapisaniu dodana pozycja pojawi się na liście.

Aby wrócić do widoku Listy zakładów należy wybrać „Cofnij”, a następnie „Cofnij” aby wrócić do głównego widoku Lista działów.

## 1.2. Tabela 2. Informacja o masie przetworzonego zużytego sprzętu

Tabela 2. Informacja o masie przetworzonego zużytego sprzętu zawiera następujące informacje:

- nazwa zakładu,
- nazwa miejsca prowadzenia działalności,
- numer miejsca prowadzenia działalności,
- adres miejsca prowadzenia działalności. **[RYSUNEK 8]**

Dział IX Tabela 2. Informacja o masie przetworzonego zużytego sprzętu ?

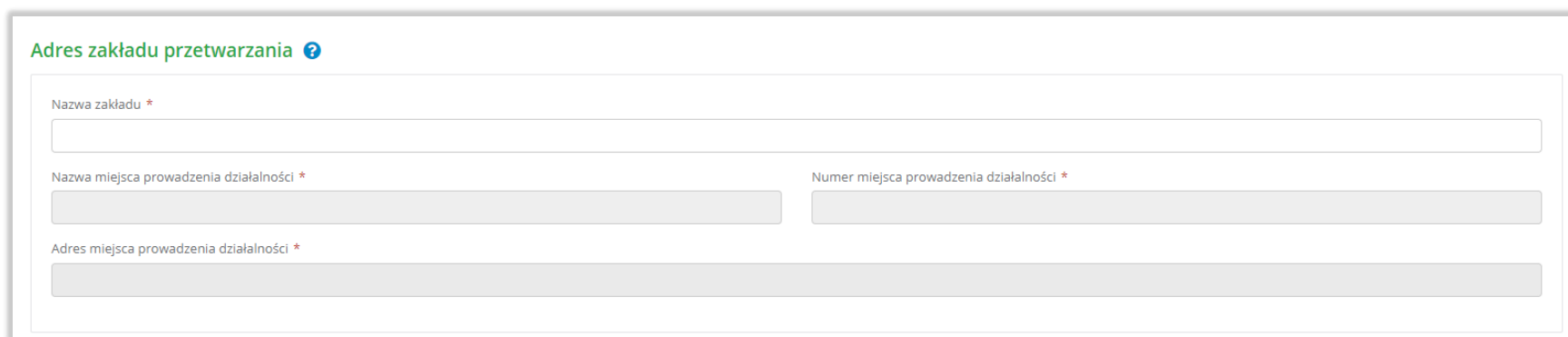
Lista zakładów [+ Dodaj zakład](#)

Lp.	Nazwa zakładu	Nazwa miejsca prowadzenia działalności	Numer miejsca prowadzenia działalności	Adres miejsca prowadzenia działalności	Pozycja uzupełniona ?	
1	ABC	abc	0001/000166935	Województwo: MAZOWIECKIE, Powiat: Warszawa, Gmina: Warszawa-Zoliborz, Miejscowość: Warszawa, Ulica: (lokalizacja bez nadanej nazwy ulicy) 3, Kod pocztowy: 33-333	<input type="checkbox"/>	Opcje ▾

Rysunek 8 Lista zakładów

Aby dodać zakład należy z poziomu listy zakładów wybrać opcję „Dodaj zakład”. Następnie system wyświetli formularz dodania zakładu, który zawiera:

- nazwa zakładu,
- nazwa miejsca prowadzenia działalności,
- numer miejsca prowadzenia działalności,
- adres miejsca prowadzenia działalności. **[RYSUNEK 9]**



The screenshot shows a web form titled "Adres zakładu przetwarzania" with a help icon. It contains three input fields, each with a red asterisk indicating it is required:

- Nazwa zakładu \***: A single-line text input field.
- Nazwa miejsca prowadzenia działalności \***: A single-line text input field.
- Numer miejsca prowadzenia działalności \***: A single-line text input field.

Below these, there is a label **Adres miejsca prowadzenia działalności \*** followed by a multi-line text input area.

Rysunek 9 Formularz dodania zakładu

Aby uzupełnić nazwę zakładu należy kliknąć w pole „nazwa zakładu”. Następnie system wyświetli wyszukiwarkę Instalacji wprowadzonych w Dziale I, z której należy wybrać odpowiednią. **[RYSUNEK 10]**

Lp.	Nazwa instalacji	Numer MPD	Nazwa miejsca prowadzenia działalności	Adres miejsca prowadzenia działalności	
1	ABC	0001/000166935	abc	Województwo: MAZOWIECKIE, Powiat: Warszawa, Gmina: Warszawa-Zoliborz, Miejscowość: Warszawa, Ulica: (lokalizacja bez nadanej nazwy ulicy) 3, Kod pocztowy: 33-333	<input type="button" value="Opcje -"/> <div> <input checked="" type="checkbox"/> Wybierz                 </div>

Rysunek 10 Wyszukiwarka Instalacji

Jeżeli w wyszukiwarce Instalacji nie znajduje się wymagana pozycja należy wrócić do Działu I, a następnie w kontekście miejsca prowadzenia działalności wprowadzić dane o instalacji. Dodana instalacja pojawi się na liście wyszukiwania.

Po wybraniu instalacji nazwa, numer, adres miejsca prowadzenia działalności zostaną automatycznie uzupełnione przez system.

Opcja „Zapisz” umożliwia zapisanie i przejście do widoku Lista zakładów. Po zapisaniu dodana pozycja pojawi się na liście.

Aby wrócić do widoku Listy zakładów należy wybrać „Cofnij”.

W zakresie dodanych zakładów za które, podmiot chce złożyć sprawozdanie należy wprowadzić informacje poprzez opcje:

- Zużyty sprzęt przyjęty przez zakład przetwarzania,
- Zużyty sprzęt przygotowany do ponownego użycia,
- Odpady powstałe ze zużytego sprzętu, przekazane do recyklingu,
- Odpady powstałe ze zużytego sprzętu, przekazane do innych niż recykling procesów odzysku,
- Odpady powstałe ze zużytego sprzętu, przekazane do unieszkodliwiania,
- Odpady powstałe ze zużytego sprzętu, przekazane do ponownego użycia,
- Odpady powstałe ze zużytego sprzętu wywiezione z kraju do innego państwa UE,
- Odpady powstałe ze zużytego sprzętu wywiezione z kraju poza terytorium UE. **[RYSUNEK 11]**

## Dział IX Tabela 2. Informacja o masie przetworzonego zużytego sprzętu ?

Lista zakładów [+ Dodaj zakład](#)

Lp.	Nazwa zakładu	Nazwa miejsca prowadzenia działalności	Numer miejsca prowadzenia działalności	Adres miejsca prowadzenia działalności	Pozycja uzupełniona ?
1	ABC	abc	0001/000166935	Województwo: MAZOWIECKIE, Powiat: Warszawa, Gmina: Warszawa-Zoliborz, <b>Miejscowość:</b> Warszawa, <b>Ulica:</b> (lokalizacja bez nadane	<input type="checkbox"/> Opcje ▾

Rysunek 11 Opcje dostępne dla zakładu

- ☐ Zużyty sprzęt przyjęty przez zakład przetwarzania
- ☐ Zużyty sprzęt przygotowany do ponownego użycia
- ☐ Odpady powstałe ze zużytego sprzętu, przekazane do recyklingu
- ☐ Odpady powstałe ze zużytego sprzętu, przekazane do innych niż recykling procesów odzysku
- ☐ Odpady powstałe ze zużytego sprzętu, przekazane do unieszkodliwiania
- ☐ Odpady powstałe ze zużytego sprzętu, przygotowane do ponownego użycia
- ☐ Odpady powstałe ze zużytego sprzętu, wywiezione z kraju do innego państwa UE
- ☐ Odpady powstałe ze zużytego sprzętu, wywiezione z kraju poza terytorium UE
- ☐ Usuń



### 1.2.1. Zużyty sprzęt przyjęty przez zakład przetwarzania

Aby uzupełnić sekcję Zużyty sprzęt przyjęty przez zakład przetwarzania należy wybrać opcję „Zużyty sprzęt przyjęty przez zakład przetwarzania”. Następnie system wyświetli Listę zużyty sprzęt przyjęty przez prowadzącego zakład przetwarzania. **[RYSUNEK 12]**

Zużyty sprzęt przyjęty przez prowadzącego zakład przetwarzania				+ Dodaj grupę sprzętu	
Lp.	Numer i nazwa grupy sprzętu, z którego powstał zużyty sprzęt	Masa zużytego sprzętu przyjętego przez prowadzącego zakład przetwarzania	Procesy przetwarzania zastosowane w zakładzie przetwarzania		
1	Grupa 6 - Małogabarytowy sprzęt informatyczny i telekomunikacyjny, którego żaden z zewnętrznych wymiarów nie przekracza 50 cm	12,0000	R13 Magazynowanie odpadów poprzedzające którykolwiek z procesów wymienionych w pozycji R1–R12 (z wyjątkiem wstępnego magazynowania u wytwórcy odpadów)	Opcje ▾	

Rysunek 12 Lista zużyty sprzęt przyjęty przez prowadzącego zakład przetwarzania

Aby dodać grupę sprzętu w zakresie dodanego zakładu należy z poziomu listy zużyty sprzęt przyjęty przez prowadzącego zakład przetwarzania wybrać opcję „Dodaj grupę sprzętu”. Następnie system wyświetli formularz dodania grupy sprzętu, który zawiera:

- numer i nazwa grupy sprzętu, z którego powstał zebrany zużyty sprzęt,
- masa zużytego sprzętu przyjętego przez prowadzącego zakład przetwarzania w tonach [Mg],
- procesy przetwarzania zastosowane w zakładzie przetwarzania. **[RYSUNEK 13]**

## Dział IX Tabela 2. Informacja o masie przetworzonego zużytego sprzętu ?

### Zużyty sprzęt przyjęty przez prowadzącego zakład przetwarzania

Numer i nazwa grupy sprzętu, z którego powstał zużyty sprzęt \*

-- wybierz --

Masa zużytego sprzętu przyjętego przez prowadzącego zakład przetwarzania w tonach [Mg] \* ?

Procesy przetwarzania zastosowane w zakładzie przetwarzania \*

Rysunek 13 Formularz zużyty sprzęt przyjęty przez prowadzącego zakład przetwarza

Aby uzupełnić numer i nazwę grupy sprzętu, z którego powstał zebrany zużyty sprzęt należy rozwinąć listę z grupami sprzętu i wybrać odpowiednią:

- Grupa 1 - Sprzęt działający na zasadzie wymiany temperatury,
- Grupa 2 - Ekrany, monitory i sprzęt zawierający ekrany o powierzchni większej niż 100cm<sup>2</sup>,
- Grupa 3 – Lampy,
- Grupa 4 - Sprzęt wielkogabarytowy, którego którykolwiek z zewnętrznych wymiarów przekracza 50 cm, w szczególności: urządzenia gospodarstwa domowego, sprzęt informatyczny i telekomunikacyjny, sprzęt konsumencki, oprawy oświetleniowe, sprzęt do odtwarzania dźwięku lub obrazu, sprzęt muzyczny, narzędzia elektryczne i elektroniczne, zabawki, sprzęt rekreacyjny i sportowy, wyroby medyczne, przyrządy stosowane do monitorowania i kontroli, automaty wydające, sprzęt do wytwarzania prądów elektrycznych. Niniejsza grupa nie obejmuje sprzętu ujętego w grupach sprzętu nr 1-3,

- Grupa 5 - Sprzęt małogabarytowy, którego żaden z zewnętrznych wymiarów nie przekracza 50 cm, w szczególności: urządzenia gospodarstwa domowego, sprzęt konsumencki, oprawy oświetleniowe, sprzęt do odtwarzania dźwięku lub obrazu, sprzęt muzyczny, narzędzia elektryczne i elektroniczne, zabawki, sprzęt rekreacyjny i sportowy, wyroby medyczne, przyrządy stosowane do monitorowania i kontroli, automaty wydające, sprzęt do wytwarzania prądów elektrycznych. Niniejsza grupa nie obejmuje sprzętu ujętego w grupach sprzętu nr 1-3 i 6,
- Grupa 6 - Małogabarytowy sprzęt informatyczny i telekomunikacyjny, którego żaden z zewnętrznych wymiarów nie przekracza 50 cm,
- Panele - Panele fotowoltaiczne. **[RYSUNEK 14]**

Numer i nazwa grupy sprzętu, z którego powstał zużyty sprzęt \*

-- wybierz --

-- wybierz --

Grupa 1 - Sprzęt działający na zasadzie wymiany temperatury

Grupa 2 - Ekrany, monitory i sprzęt zawierający ekrany o powierzchni większej niż 100cm<sup>2</sup>

Grupa 3 - Lampy

Grupa 4 - Sprzęt wielkogabarytowy, którego którykolwiek z zewnętrznych wymiarów przekracza 50 cm, w szczególności: urządzenia gospodarstwa domowego, sprzęt informatyczny i telekomunikacyjny....

Grupa 5 - Sprzęt małogabarytowy, którego żaden z zewnętrznych wymiarów nie przekracza 50 cm, w szczególności: urządzenia gospodarstwa domowego, sprzęt konsumencki, oprawy oświetleniowe....

Grupa 6 - Małogabarytowy sprzęt informatyczny i telekomunikacyjny, którego żaden z zewnętrznych wymiarów nie przekracza 50 cm

Panele - Panele fotowoltaiczne

Rysunek 14 Grupy sprzętu

Następnie należy uzupełnić masę zużytego sprzętu przyjętego przez prowadzącego zakład przetwarzania w tonach [Mg].

Aby uzupełnić proces przetwarzania zastosowany w zakładzie przetwarzania należy kliknąć w pole „proces przetwarzania zastosowany w zakładzie przetwarzania”. Następnie system wyświetli wyszukiwarkę procesów R, z której należy wybrać odpowiedni. **[RYSUNEK 15]**

Wyszukaj rodzaj procesu przetwarzania

R11

Rodzaj procesu	Nazwa
R11	R11 - Wykorzystywanie odpadów uzyskanych w wyniku któregośkolwiek z procesów wymienionych w pozycji R1–R10
R12	R12 - Wymiana odpadów w celu poddania ich któremukolwiek z procesów wymienionych w pozycji R1–R11

Rysunek 15 Wyszukiwarka procesów R

Opcja „Zapisz” umożliwia zapisanie i przejście do widoku Lista zużyty sprzęt przyjęty przez prowadzącego zakład przetwarzania. Po zapisaniu dodana pozycja pojawi się na liście.

Aby wrócić do widoku Listy zakładów należy wybrać “Cofnij”.

### 1.2.2. Zużyty sprzęt przygotowany do ponownego użycia

Aby uzupełnić sekcję Zużyty sprzęt przygotowany do ponownego użycia należy wybrać opcję „Zużyty sprzęt przygotowany do ponownego użycia”. Następnie system wyświetli Formularz zużyty sprzęt przygotowany do ponownego użycia. [RYSUNEK 16]

Na formularzu należy poprzez zaznaczenie odpowiedniego pola wyboru TAK lub NIE określić w odniesieniu do dodanego zakładu czy dotyczy zużyty sprzęt przygotowany do ponownego użycia.

Jeżeli zaznaczono TAK należy dodać grupę sprzętu przygotowanego do ponownego użycia.

ZUŻYTY SPRZĘT PRZYGOTOWANY DO PONOWNEGO UŻYCIA \* ?

☒ TAK
 ☐ NIE

Informacja o sprzęcie
 + Dodaj grupę sprzętu

Lp.	Numer i nazw grupy sprzętu, z którego powstał zużyty sprzęt	Masa zużytego sprzętu przyjętego przez prowadzącego zakład przetwarzania	Procesy przetwarzania zastosowane w zakładzie przetwarzania	
1	Grupa 4 - Sprzęt wielkogabarytowy, którego którykolwiek z zewnętrznych wymiarów przekracza 50 cm, w szczególności: urządzenia gospodarstwa domowego, sprzęt informatyczny i telekomunikacyjny, sprzęt konsumencki, oprawy oświetleniowe, sprzęt do odtwarzania dźwięku lub obrazu, sprzęt muzyczny, narzędzia elektryczne i elektroniczne, zabawki, sprzęt rekreacyjny i sportowy, wyroby medyczne, przyrządy stosowane do monitorowania i kontroli, automaty wydające, sprzęt do wytwarzania prądów elektrycznych. Niniejsza grupa nie obejmuje sprzętu ujętego w grupach sprzętu nr 1-3	3,0000	R3 Recykling lub odzysk substancji organicznych, które nie są stosowane jako rozpuszczalniki (w tym kompostowanie i inne biologiczne procesy przekształcania)	Opcje ▼

Rysunek 16 Formularz zużyty sprzęt przygotowany do ponownego użycia

Aby dodać grupę sprzętu w zakresie dodanego zakładu należy z poziomu listy zużyty sprzęt przygotowany do ponownego użycia wybrać opcję „Dodaj grupę sprzętu”. Następnie system wyświetli formularz dodania grupy sprzętu, który zawiera:

- numer i nazwa grupy sprzętu, z którego powstał zebrany zużyty sprzęt,
- masa zużytego sprzętu przygotowanego do ponownego użycia w tonach [Mg],
- procesy przetwarzania zastosowane w zakładzie przetwarzania. **[RYSUNEK 17]**

**Zużyty sprzęt przygotowany do ponownego użycia ?**

Numer i nazwa grupy sprzętu, z którego powstał zużyty sprzęt \*

-- wybierz --

Masa zużytego sprzętu przygotowanego do ponownego użycia w tonach [Mg] \* ?

Procesy przetwarzania zastosowane w zakładzie przetwarzania \*

Anuluj Zapisz

Rysunek 17 Formularz zużyty przygotowany do ponownego użycia

Aby uzupełnić numer i nazwę grupy sprzętu, z którego powstał zebrany zużyty sprzęt należy rozwinąć listę z grupami sprzętu i wybrać odpowiednią:

- Grupa 1 - Sprzęt działający na zasadzie wymiany temperatury,
- Grupa 2 - Ekrany, monitory i sprzęt zawierający ekrany o powierzchni większej niż 100cm<sup>2</sup>,
- Grupa 3 – Lampy,
- Grupa 4 - Sprzęt wielkogabarytowy, którego którykolwiek z zewnętrznych wymiarów przekracza 50 cm, w szczególności: urządzenia gospodarstwa domowego, sprzęt informatyczny i telekomunikacyjny, sprzęt konsumencki, oprawy oświetleniowe, sprzęt do odtwarzania dźwięku lub obrazu, sprzęt muzyczny, narzędzia elektryczne i elektroniczne, zabawki, sprzęt rekreacyjny i sportowy, wyroby medyczne, przyrządy stosowane do monitorowania i kontroli, automaty wydające, sprzęt do wytwarzania prądów elektrycznych. Niniejsza grupa nie obejmuje sprzętu ujętego w grupach sprzętu nr 1-3,
- Grupa 5 - Sprzęt małogabarytowy, którego żaden z zewnętrznych wymiarów nie przekracza 50 cm, w szczególności: urządzenia gospodarstwa domowego, sprzęt konsumencki, oprawy oświetleniowe, sprzęt do odtwarzania dźwięku lub obrazu, sprzęt muzyczny, narzędzia elektryczne i elektroniczne, zabawki, sprzęt rekreacyjny i sportowy, wyroby medyczne, przyrządy stosowane do monitorowania i kontroli, automaty wydające, sprzęt do wytwarzania prądów elektrycznych. Niniejsza grupa nie obejmuje sprzętu ujętego w grupach sprzętu nr 1-3 i 6,
- Grupa 6 - Małogabarytowy sprzęt informatyczny i telekomunikacyjny, którego żaden z zewnętrznych wymiarów nie przekracza 50 cm,
- Panele - Panele fotowoltaiczne. **[RYSUNEK 18]**

Numer i nazwa grupy sprzętu, z którego powstał zużyty sprzęt \*

-- wybierz --

-- wybierz --

Grupa 1 - Sprzęt działający na zasadzie wymiany temperatury

Grupa 2 - Ekrany, monitory i sprzęt zawierający ekrany o powierzchni większej niż 100cm<sup>2</sup>

Grupa 3 - Lampy

Grupa 4 - Sprzęt wielkogabarytowy, którego którykolwiek z zewnętrznych wymiarów przekracza 50 cm, w szczególności: urządzenia gospodarstwa domowego, sprzęt informatyczny i telekomunikacyjny,...

Grupa 5 - Sprzęt małogabarytowy, którego żaden z zewnętrznych wymiarów nie przekracza 50 cm, w szczególności: urządzenia gospodarstwa domowego, sprzęt konsumencki, oprawy oświetleniowe,...

Grupa 6 - Małogabarytowy sprzęt informatyczny i telekomunikacyjny, którego żaden z zewnętrznych wymiarów nie przekracza 50 cm

Panele - Panele fotowoltaiczne

## Rysunek 18 Grupy sprzętu

Następnie należy uzupełnić masę zużytego sprzętu przygotowanego do ponownego użycia w tonach [Mg].

Aby uzupełnić proces przetwarzania zastosowany w zakładzie przetwarzania należy kliknąć w pole „proces przetwarzania zastosowany w zakładzie przetwarzania”. Następnie system wyświetli wyszukiwarkę procesów R, z której należy wybrać odpowiedni. **[RYSUNEK 19]**

Wyszukaj rodzaj procesu przetwarzania

R11

Rodzaj procesu	Nazwa
R11	R11 - Wykorzystywanie odpadów uzyskanych w wyniku któregośkolwiek z procesów wymienionych w pozycji R1-R10
R12	R12 - Wymiana odpadów w celu poddania ich któremukolwiek z procesów wymienionych w pozycji R1-R11

## Rysunek 19 Wyszukiwarka procesów R

Opcja „Zapisz” umożliwia zapisanie i przejście do widoku Lista zużyty sprzęt przygotowany do ponownego użycia. Po zapisaniu dodana pozycja pojawi się na liście.

Aby wrócić do widoku Listy zakładów należy wybrać „Cofnij”.



### 1.2.3. Odpady powstałe ze zużytego sprzętu, przekazane do recyklingu

Aby uzupełnić sekcję Odpady powstałe ze zużytego sprzętu, przekazane do recyklingu należy wybrać opcję „Odpady powstałe ze zużytego sprzętu, przekazane do recyklingu”. Następnie system wyświetli Formularz kod, rodzaj i masa odpadów powstałych ze zużytego sprzętu, przekazanych prowadzącemu działalność w zakresie recyklingu. **[RYSUNEK 20]**

Na formularzu należy poprzez zaznaczenie odpowiedniego pola wyboru TAK lub NIE określić w odniesieniu do dodanego zakładu czy dotyczy odpadów powstałych ze zużytego sprzętu, przekazanych prowadzącemu działalność w zakresie recyklingu.

Jeżeli zaznaczono TAK należy dodać grupę sprzętu w zakresie odpadów powstałych ze zużytego sprzętu, przekazanych prowadzącemu działalność w zakresie recyklingu.

KOD, RODZAJ I MASA ODPADÓW POWSTAŁYCH ZE ZUŻYTEGO SPRZĘTU, PRZEKAZANYCH PROWADZĄCEMU DZIAŁALNOŚĆ W ZAKRESIE RECYKLINGU \* ?

☒ TAK
 ☐ NIE

Informacja o odpadach + Dodaj grupę sprzętu

Lp.	Numer i nazw grupy sprzętu, z którego powstał zużyty sprzęt	Kod i rodzaj odpadu	Masa przekazanych odpadów w tonach [Mg]	Oznaczenie zastosowanego procesu recyklingu	Masa odpadów pochodzących ze zużytego sprzętu poddanych recyklingowi [Mg]	
1	Grupa 3 - Lampy	20 01 36 - Zużyte urządzenia elektryczne i elektroniczne inne niż wymienione w 20 01 21, 20 01 23 i 20 01 35	10,0000	R11 Wykorzystywanie odpadów uzyskanych w wyniku któregośkolwiek z procesów wymienionych w pozycji R1-R10	5,0000	Opcje ▾

Rysunek 20 Formularz kod, rodzaj i masa odpadów powstałych ze zużytego sprzętu, przekazanych prowadzącemu działalność w zakresie recyklingu

Aby dodać grupę sprzętu w zakresie dodanego zakładu należy z poziomu listy kod, rodzaj i masa odpadów powstałych ze zużytego sprzętu, przekazanych prowadzącemu działalność w zakresie recyklingu wybrać opcję „Dodaj grupę sprzętu”. Następnie system wyświetli formularz dodania grupy sprzętu, który zawiera:

- numer i nazwa grupy sprzętu, z którego powstał zebrany zużyty sprzęt,
- kod i rodzaj odpadu,
- pole wyboru kod ex,
- rodzaj odpadu ex,
- masa przekazanych odpadów w tonach [Mg],
- oznaczenie zastosowane procesu recyklingu,
- masa odpadów pochodzących ze zużytego sprzętu poddanych recyklingowi w tonach [Mg]. **[RYSUNEK 21]**

Kod, rodzaj i masa odpadów powstałych ze zużytego sprzętu, przekazanych prowadzącemu działalność w zakresie recyklingu ?

Numer i nazwa grupy sprzętu, z którego powstał zużyty sprzęt \*

-- wybierz --

Kod i rodzaj odpadów \* ?

☐ Kod Ex

Rodzaj odpadu ex

☐ Zmiana statusu odpadów niebezpiecznych na odpady inne niż niebezpieczne

Rodzaj odpadu

Masa przekazanych odpadów w tonach [Mg] \* ?

Oznaczenie zastosowanego procesu recyklingu \*

Masa odpadów pochodzących ze zużytego sprzętu poddanych recyklingowi [Mg] \* ?

Anuluj

 Zapisz

Rysunek 21 Formularz kod, rodzaj i masa odpadów powstałych ze zużytego sprzętu, przekazanych prowadzącemu działalność w zakresie recyklingu

Aby uzupełnić numer i nazwę grupy sprzętu, z którego powstał zebrany zużyty sprzęt należy rozwinąć listę z grupami sprzętu i wybrać odpowiednią:

- Grupa 1 - Sprzęt działający na zasadzie wymiany temperatury,
- Grupa 2 - Ekrany, monitory i sprzęt zawierający ekrany o powierzchni większej niż 100cm<sup>2</sup>,
- Grupa 3 – Lampy,
- Grupa 4 - Sprzęt wielkogabarytowy, którego którykolwiek z zewnętrznych wymiarów przekracza 50 cm, w szczególności: urządzenia gospodarstwa domowego, sprzęt informatyczny i telekomunikacyjny, sprzęt konsumencki, oprawy oświetleniowe, sprzęt do odtwarzania dźwięku lub obrazu, sprzęt muzyczny, narzędzia elektryczne i elektroniczne, zabawki, sprzęt rekreacyjny i sportowy, wyroby medyczne, przyrządy stosowane do monitorowania i kontroli, automaty wydające, sprzęt do wytwarzania prądów elektrycznych. Niniejsza grupa nie obejmuje sprzętu ujętego w grupach sprzętu nr 1-3,
- Grupa 5 - Sprzęt małogabarytowy, którego żaden z zewnętrznych wymiarów nie przekracza 50 cm, w szczególności: urządzenia gospodarstwa domowego, sprzęt konsumencki, oprawy oświetleniowe, sprzęt do odtwarzania dźwięku lub obrazu, sprzęt muzyczny, narzędzia elektryczne i elektroniczne, zabawki, sprzęt rekreacyjny i sportowy, wyroby medyczne, przyrządy stosowane do monitorowania i kontroli, automaty wydające, sprzęt do wytwarzania prądów elektrycznych. Niniejsza grupa nie obejmuje sprzętu ujętego w grupach sprzętu nr 1-3 i 6,
- Grupa 6 - Małogabarytowy sprzęt informatyczny i telekomunikacyjny, którego żaden z zewnętrznych wymiarów nie przekracza 50 cm,
- Panele - Panele fotowoltaiczne. **[RYSUNEK 22]**

Numer i nazwa grupy sprzętu, z którego powstał zużyty sprzęt \*

-- wybierz --

-- wybierz --

- Grupa 1 - Sprzęt działający na zasadzie wymiany temperatury
- Grupa 2 - Ekrany, monitory i sprzęt zawierający ekrany o powierzchni większej niż 100cm<sup>2</sup>
- Grupa 3 - Lampy
- Grupa 4 - Sprzęt wielkogabarytowy, którego którykolwiek z zewnętrznych wymiarów przekracza 50 cm, w szczególności: urządzenia gospodarstwa domowego, sprzęt informatyczny i telekomunikacyjny,...
- Grupa 5 - Sprzęt małogabarytowy, którego żaden z zewnętrznych wymiarów nie przekracza 50 cm, w szczególności: urządzenia gospodarstwa domowego, sprzęt konsumencki, oprawy oświetleniowe,...
- Grupa 6 - Małogabarytowy sprzęt informatyczny i telekomunikacyjny, którego żaden z zewnętrznych wymiarów nie przekracza 50 cm
- Panele - Panele fotowoltaiczne

Rysunek 22 Grupy sprzętu

Aby dodać kod i rodzaj odpadu należy kliknąć w pole „kod i rodzaj odpadu”. Następnie system wyświetli wyszukiwarkę kodów i rodzajów odpadów, z której należy wybrać odpowiedni. **[RYSUNEK 23]**

Wyszukaj odpad

01

Kod	Rodzaj odpadów
01 01 01	Odpady z wydobywania rud metali (z wyłączeniem 01 01 80)
01 03 06	Inne odpady poprzarobcze niż wymienione w 01 03 04, 01 03 05, 01 03 80 i 01 03 81

Rysunek 23 Wyszukiwarka kodów i rodzajów odpadów

Aby dodać kod i rodzaj odpadu zawierający symbol „ex” należy wyszukać właściwy kod i rodzaj odpadu, a następnie zaznaczyć pole wyboru „kod ex” i uzupełnić „rodzaj odpadu ex”. Aby dodać kod i rodzaj odpadu niebezpiecznego, który ma zmienną klasyfikację odpadów na inny niż niebezpieczny należy wyszukać właściwy kod i rodzaj odpadu, a następnie zaznaczyć pole wyboru „zmiana statusu odpadów niebezpiecznych na odpady inne niż niebezpieczne” i uzupełnić „rodzaj odpadu”. **[RYSUNEK 24]**

Kod i rodzaj odpadów \*

10 12 01 Odpady z przygotowania mas wsadowych do obróbki termicznej

☐ Kod Ex

Rodzaj odpadu ex

☒ Zmiana statusu odpadów niebezpiecznych na odpady inne niż niebezpieczne

Rodzaj odpadu

chemikalia

Rysunek 24 Kod ex / Zmiana statusu odpadów niebezpiecznych na odpady inne niż niebezpieczne

Następnie należy uzupełnić:

- masa przekazanych odpadów w tonach [Mg],
- masa odpadów pochodzących ze zużytego sprzętu poddanych recyklingowi w tonach[Mg].

Aby uzupełnić oznaczenie zastosowane procesu recyklingu należy kliknąć w pole „oznaczenie zastosowane procesu recyklingu”.

Następnie system wyświetli wyszukiwarkę procesów R, z której należy wybrać odpowiedni. **[RYSUNEK 25]**

Wyszukaj rodzaj procesu przetwarzania

R11

Rodzaj procesu	Nazwa
R11	R11 - Wykorzystywanie odpadów uzyskanych w wyniku któregośkolwiek z procesów wymienionych w pozycji R1–R10
R12	R12 - Wymiana odpadów w celu poddania ich któremukolwiek z procesów wymienionych w pozycji R1–R11

Rysunek 25 Wyszukiwarka procesów R

Opcja „Zapisz” umożliwia zapisanie i przejście do widoku Kod, rodzaj i masa odpadów powstałych ze zużytego sprzętu, przekazanych prowadzącemu działalność w zakresie recyklingu. Po zapisaniu dodana pozycja pojawi się na liście.

Aby wrócić do widoku Listy zakładów należy wybrać „Cofnij”.

#### **1.2.4. Odpady powstałe ze zużytego sprzętu, przekazane do innych niż recykling procesów odzysku**

Aby uzupełnić sekcję Odpady powstałe ze zużytego sprzętu, przekazane do innych niż recykling procesów odzysku należy wybrać opcję „Odpady powstałe ze zużytego sprzętu, przekazane do innych niż recykling procesów odzysku”. Następnie system wyświetli Formularz kod, rodzaj i masa odpadów powstałych ze zużytego sprzętu, przekazanych prowadzącemu działalność w zakresie innych niż recykling procesów odzysku. **[RYSUNEK 26]**

Na formularzu należy poprzez zaznaczenie odpowiedniego pola wyboru TAK lub NIE określić w odniesieniu do dodanego zakładu czy dotyczy odpadów powstałych ze zużytego sprzętu, przekazanych prowadzącemu działalność w zakresie innych niż recykling procesów odzysku.

Jeżeli zaznaczono TAK należy dodać grupę sprzętu w zakresie odpadów powstałych ze zużytego sprzętu, przekazanych prowadzącemu działalność w zakresie innych niż recykling procesów odzysku.

KOD, RODZAJ I MASA ODPADÓW POWSTAŁYCH ZE ZUŻYTEGO SPRZĘTU, PRZEKAZANYCH PROWADZĄCEMU DZIAŁALNOŚĆ W ZAKRESIE INNYCH NIŻ RECYKLING PROCESÓW ODZYSKU \* ?

☒ TAK
 ☐ NIE

Informacja o sprzęcie [+ Dodaj grupę sprzętu](#)

Lp.	Numer i nazwa grupy sprzętu, z którego powstał zużyty sprzęt	Kod i rodzaj odpadu	Masa przekazanych odpadów w tonach	Oznaczenie innego niż recykling zastosowanego procesu odzysku	Masa odpadów pochodzących ze zużytego sprzętu poddanych innemu niż recykling procesom odzysku [Mg]	
1	Grupa 1 - Sprzęt działający na zasadzie wymiany temperatury	06 04 04* - Odpady zawierające rtęć	3,0000	R13 Magazynowanie odpadów poprzedzające którykolwiek z procesów wymienionych w pozycji R1-R12 (z wyjątkiem wstępnego magazynowania u wytwórcy odpadów)	2,0000	Opcje ▾

Rysunek 26 Formularz kod, rodzaj i masa powstałych ze zużytego sprzętu, przekazanych prowadzącemu działalność w zakresie innych niż recykling procesów odzysku

Aby dodać grupę sprzętu w zakresie dodanego zakładu należy z poziomu listy kod, rodzaj i masa odpadów powstałych ze zużytego sprzętu, przekazanych prowadzącemu działalność w zakresie innych niż recykling procesów odzysku wybrać opcję „Dodaj grupę sprzętu”. Następnie system wyświetli formularz dodania grupy sprzętu, który zawiera:

- numer i nazwa grupy sprzętu, z którego powstał zebrany zużyty sprzęt,
- kod i rodzaj odpadu,
- pole wyboru kod ex,
- rodzaj odpadu ex,
- masa przekazanych odpadów w tonach [Mg],
- oznaczenie innego niż recykling zastosowanego procesu odzysku,
- masa odpadów pochodzących ze zużytego sprzętu poddanych innemu niż recykling procesom odzysku w tonach [Mg]. **[RYSUNEK 27]**



Kod, rodzaj i masa odpadów powstałych ze zużytego sprzętu, przekazanych prowadzącemu działalność w zakresie innych niż recykling procesów odzysku ?

Numer i nazwa grupy sprzętu, z którego powstał zużyty sprzęt \*

-- wybierz --

Kod i rodzaj odpadów \* ?

☐ Kod Ex

Rodzaj odpadu ex

☐ Zmiana statusu odpadów niebezpiecznych na odpady inne niż niebezpieczne

Rodzaj odpadu

Masa przekazanych odpadów w tonach [Mg] \* ?

Oznaczenie innego niż recykling zastosowanego procesu odzysku \*

Masa odpadów pochodzących ze zużytego sprzętu poddanych innym niż recykling procesom odzysku [Mg] \* ?

Anuluj

Zapisz

Rysunek 27 Formularz kod, rodzaj i masa odpadów powstałych ze zużytego sprzętu, przekazanych prowadzącemu działalność w zakresie innych niż recykling procesów odzysku

Aby uzupełnić numer i nazwę grupy sprzętu, z którego powstał zebrany zużyty sprzęt należy rozwinąć listę z grupami sprzętu i wybrać odpowiednią:

- Grupa 1 - Sprzęt działający na zasadzie wymiany temperatury,
- Grupa 2 - Ekrany, monitory i sprzęt zawierający ekrany o powierzchni większej niż 100cm<sup>2</sup>,
- Grupa 3 – Lampy,
- Grupa 4 - Sprzęt wielkogabarytowy, którego którykolwiek z zewnętrznych wymiarów przekracza 50 cm, w szczególności: urządzenia gospodarstwa domowego, sprzęt informatyczny i telekomunikacyjny, sprzęt konsumencki, oprawy oświetleniowe, sprzęt do odtwarzania dźwięku lub obrazu, sprzęt muzyczny, narzędzia elektryczne i elektroniczne, zabawki, sprzęt rekreacyjny i sportowy, wyroby medyczne, przyrządy stosowane do monitorowania i kontroli, automaty wydające, sprzęt do wytwarzania prądów elektrycznych. Niniejsza grupa nie obejmuje sprzętu ujętego w grupach sprzętu nr 1-3,
- Grupa 5 - Sprzęt małogabarytowy, którego żaden z zewnętrznych wymiarów nie przekracza 50 cm, w szczególności: urządzenia gospodarstwa domowego, sprzęt konsumencki, oprawy oświetleniowe, sprzęt do odtwarzania dźwięku lub obrazu, sprzęt muzyczny, narzędzia elektryczne i elektroniczne, zabawki, sprzęt rekreacyjny i sportowy, wyroby medyczne, przyrządy stosowane do monitorowania i kontroli, automaty wydające, sprzęt do wytwarzania prądów elektrycznych. Niniejsza grupa nie obejmuje sprzętu ujętego w grupach sprzętu nr 1-3 i 6,
- Grupa 6 - Małogabarytowy sprzęt informatyczny i telekomunikacyjny, którego żaden z zewnętrznych wymiarów nie przekracza 50 cm,
- Panele - Panele fotowoltaiczne. **[RYSUNEK 28]**

Numer i nazwa grupy sprzętu, z którego powstał zużyty sprzęt \*

-- wybierz --

-- wybierz --

Grupa 1 - Sprzęt działający na zasadzie wymiany temperatury

Grupa 2 - Ekrany, monitory i sprzęt zawierający ekrany o powierzchni większej niż 100cm<sup>2</sup>

Grupa 3 - Lampy

Grupa 4 - Sprzęt wielkogabarytowy, którego którykolwiek z zewnętrznych wymiarów przekracza 50 cm, w szczególności: urządzenia gospodarstwa domowego, sprzęt informatyczny i telekomunikacyjny,...

Grupa 5 - Sprzęt małogabarytowy, którego żaden z zewnętrznych wymiarów nie przekracza 50 cm, w szczególności: urządzenia gospodarstwa domowego, sprzęt konsumencki, oprawy oświetleniowe,...

Grupa 6 - Małogabarytowy sprzęt informatyczny i telekomunikacyjny, którego żaden z zewnętrznych wymiarów nie przekracza 50 cm

Panele - Panele fotowoltaiczne

Rysunek 28 Grupy sprzętu

Aby dodać kod i rodzaj odpadu należy kliknąć w pole „kod i rodzaj odpadu”. Następnie system wyświetli wyszukiwarkę kodów i rodzajów odpadów, z której należy wybrać odpowiedni. **[RYSUNEK 29].**

Wyszukaj odpad

01

Kod	Rodzaj odpadów
01 01 01	Odpady z wydobywania rud metali (z wyłączeniem 01 01 80)
01 03 06	Inne odpady poprzemysłowe niż wymienione w 01 03 04, 01 03 05, 01 03 80 i 01 03 81

Rysunek 29 Wyszukiwarka kodów i rodzajów odpadów

Aby dodać kod i rodzaj odpadu zawierający symbol „ex” należy wyszukać właściwy kod i rodzaj odpadu, a następnie zaznaczyć pole wyboru „kod ex” i uzupełnić „rodzaj odpadu ex”. Aby dodać kod i rodzaj odpadu niebezpiecznego, który ma zmienną klasyfikację odpadów na inny niż niebezpieczny należy wyszukać właściwy kod i rodzaj odpadu, a następnie zaznaczyć pole wyboru „zmiana statusu odpadów niebezpiecznych na odpady inne niż niebezpieczne” i uzupełnić „rodzaj odpadu”. **[RYSUNEK 30]**

Kod i rodzaj odpadów \*

10 12 01 Odpady z przygotowania mas wsadowych do obróbki termicznej

☐ Kod Ex

Rodzaj odpadu ex

☒ Zmiana statusu odpadów niebezpiecznych na odpady inne niż niebezpieczne

Rodzaj odpadu

chemikalia

Rysunek 30 Kod ex / Zmiana statusu odpadów niebezpiecznych na odpady inne niż niebezpieczne

Następnie należy uzupełnić:

- masa przekazanych odpadów w tonach [Mg],
- masa odpadów pochodzących ze zużytego sprzętu poddanych innym niż recykling procesom odzysku w tonach [Mg].

Aby uzupełnić oznaczenie innego niż recykling zastosowanego procesu odzysku należy kliknąć w pole „oznaczenie innego niż recykling zastosowanego procesu odzysku”. Następnie system wyświetli wyszukiwarkę procesów R, z której należy wybrać odpowiedni.

[RYSUNEK 31]

Wyszukaj rodzaj procesu przetwarzania

R11

Rodzaj procesu	Nazwa
R11	R11 - Wykorzystywanie odpadów uzyskanych w wyniku któregokolwiek z procesów wymienionych w pozycji R1-R10
R12	R12 - Wymiana odpadów w celu poddania ich któremukolwiek z procesów wymienionych w pozycji R1-R11

Rysunek 31 Wyszukiwarka procesów R

Opcja „Zapisz” umożliwia zapisanie i przejście do widoku Kod, rodzaj i masa odpadów powstałych ze zużytego sprzętu, przekazanych prowadzącemu działalność w zakresie innych niż recykling procesów odzysku. Po zapisaniu dodana pozycja pojawi się na liście.

Aby wrócić do widoku Listy zakładów należy wybrać „Cofnij”.

#### 1.2.5. Odpady powstałe ze zużytego sprzętu, przekazane do unieszkodliwiania

Aby uzupełnić sekcję Odpady powstałe ze zużytego sprzętu, przekazane do unieszkodliwiania należy wybrać opcję „Odpady powstałe ze zużytego sprzętu, przekazane do unieszkodliwiania”. Następnie system wyświetli Formularz kod, rodzaj i masa odpadów powstałych ze zużytego sprzętu, przekazanych prowadzącemu działalność w zakresie unieszkodliwiania. **[RYSUNEK 32]**

Na formularzu należy poprzez zaznaczenie odpowiedniego pola wyboru TAK lub NIE określić w odniesieniu do dodanego zakładu czy dotyczy odpadów powstałych ze zużytego sprzętu, przekazanych prowadzącemu działalność w zakresie unieszkodliwiania.

Jeżeli zaznaczono TAK należy dodać grupę sprzętu w zakresie odpadów powstałych ze zużytego sprzętu, przekazanych prowadzącemu działalność w zakresie unieszkodliwiania.

KOD, RODZAJ I MASA ODPADÓW POWSTAŁYCH ZE ZUŻYTEGO SPRZĘTU, PRZEKAZANYCH PROWADZĄCEMU DZIAŁALNOŚĆ W ZAKRESIE  
UNIESZKODLIWIANIA \* ?

☒ TAK ☐ NIE

Informacja o sprzęcie + Dodaj grupę sprzętu

Lp.	Numer i nazwa grupy sprzętu, z którego powstał zużyty sprzęt	Kod i rodzaj odpadu	Masa przekazanych odpadów w tonach	Oznaczenie innego niż recykling zastosowanego procesu unieszkodliwiania	Masa odpadów pochodzących ze zużytego sprzętu poddanych unieszkodliwianiu [Mg]	
1	Grupa 5 - Sprzęt małogabarytowy, którego żaden z zewnętrznych wymiarów nie przekracza 50 cm, w szczególności: urządzenia gospodarstwa domowego, sprzęt konsumencki, oprawy oświetleniowe, sprzęt do odtwarzania dźwięku lub obrazu, sprzęt muzyczny, narzędzia elektryczne i elektroniczne, zabawki, sprzęt rekreacyjny i sportowy, wyroby medyczne, przyrządy stosowane do monitorowania i kontroli, automaty wydające, sprzęt do wytwarzania prądów elektrycznych. Niniejsza grupa nie obejmuje sprzętu ujętego w grupach sprzętu nr 1-3 i 6	09 01 12 - Aparaty fotograficzne jednorazowego użytku zawierające baterie inne niż wymienione w 09 01 11	5,0000	D15 Magazynowanie poprzedzające którykolwiek z procesów wymienionych w pozycjach D1-D14 (z wyjątkiem wstępnego magazynowania u wytwórcy odpadów)	3,0000	Opcje ▾

Rysunek 32 Formularz kod, rodzaj i masa odpadów powstałych ze zużytego sprzętu, przekazanych prowadzącemu działalność w zakresie unieszkodliwiania

Aby dodać grupę sprzętu w zakresie dodanego zakładu należy z poziomu listy kod, rodzaj i masa odpadów powstałych ze zużytego sprzętu, przekazanych prowadzącemu działalność w zakresie unieszkodliwiania wybrać opcję „Dodaj grupę sprzętu”. Następnie system wyświetli formularz dodania grupy sprzętu, który zawiera:

- numer i nazwa grupy sprzętu, z którego powstał zebrany zużyty sprzęt,
- kod i rodzaj odpadu,
- pole wyboru kod ex,
- rodzaj odpadu ex,
- masa przekazanych odpadów w tonach [Mg],
- oznaczenie zastosowanego procesu unieszkodliwiania,
- masa odpadów pochodzących ze zużytego sprzętu poddanych unieszkodliwianiu w tonach [Mg]. **[RYSUNEK 33]**

**Kod, rodzaj i masa odpadów powstałych ze zużytego sprzętu, przekazanych prowadzącemu działalność w zakresie unieszkodliwiania** ?

Numer i nazwa grupy sprzętu, z którego powstał zużyty sprzęt \*

-- wybierz --

Kod i rodzaj odpadów \* ?

☐ Kod Ex

Rodzaj odpadu ex

☐ Zmiana statusu odpadów niebezpiecznych na odpady inne niż niebezpieczne

Rodzaj odpadu

Masa przekazanych odpadów w tonach [Mg] \* ?

Oznaczenie zastosowanego procesu unieszkodliwiania \*

Masa odpadów pochodzących ze zużytego sprzętu poddanych unieszkodliwianiu [Mg] \* ?

Anuluj Zapisz

Rysunek 33 Formularz kod, rodzaj i masa odpadów powstałych ze zużytego sprzętu, przekazanych prowadzącemu działalność w zakresie unieszkodliwiania



Aby uzupełnić numer i nazwę grupy sprzętu, z którego powstał zebrany zużyty sprzęt należy rozwinąć listę z grupami sprzętu i wybrać odpowiednią:

- Grupa 1 - Sprzęt działający na zasadzie wymiany temperatury,
- Grupa 2 - Ekrany, monitory i sprzęt zawierający ekrany o powierzchni większej niż 100cm<sup>2</sup>,
- Grupa 3 – Lampy,
- Grupa 4 - Sprzęt wielkogabarytowy, którego którykolwiek z zewnętrznych wymiarów przekracza 50 cm, w szczególności: urządzenia gospodarstwa domowego, sprzęt informatyczny i telekomunikacyjny, sprzęt konsumencki, oprawy oświetleniowe, sprzęt do odtwarzania dźwięku lub obrazu, sprzęt muzyczny, narzędzia elektryczne i elektroniczne, zabawki, sprzęt rekreacyjny i sportowy, wyroby medyczne, przyrządy stosowane do monitorowania i kontroli, automaty wydające, sprzęt do wytwarzania prądów elektrycznych. Niniejsza grupa nie obejmuje sprzętu ujętego w grupach sprzętu nr 1-3,
- Grupa 5 - Sprzęt małogabarytowy, którego żaden z zewnętrznych wymiarów nie przekracza 50 cm, w szczególności: urządzenia gospodarstwa domowego, sprzęt konsumencki, oprawy oświetleniowe, sprzęt do odtwarzania dźwięku lub obrazu, sprzęt muzyczny, narzędzia elektryczne i elektroniczne, zabawki, sprzęt rekreacyjny i sportowy, wyroby medyczne, przyrządy stosowane do monitorowania i kontroli, automaty wydające, sprzęt do wytwarzania prądów elektrycznych. Niniejsza grupa nie obejmuje sprzętu ujętego w grupach sprzętu nr 1-3 i 6,
- Grupa 6 - Małogabarytowy sprzęt informatyczny i telekomunikacyjny, którego żaden z zewnętrznych wymiarów nie przekracza 50 cm,
- Panele - Panele fotowoltaiczne. **[RYSUNEK 34]**

Numer i nazwa grupy sprzętu, z którego powstał zużyty sprzęt \*

-- wybierz --

-- wybierz --

- Grupa 1 - Sprzęt działający na zasadzie wymiany temperatury
- Grupa 2 - Ekrany, monitory i sprzęt zawierający ekrany o powierzchni większej niż 100cm<sup>2</sup>
- Grupa 3 - Lampy
- Grupa 4 - Sprzęt wielkogabarytowy, którego którykolwiek z zewnętrznych wymiarów przekracza 50 cm, w szczególności: urządzenia gospodarstwa domowego, sprzęt informatyczny i telekomunikacyjny,...
- Grupa 5 - Sprzęt małogabarytowy, którego żaden z zewnętrznych wymiarów nie przekracza 50 cm, w szczególności: urządzenia gospodarstwa domowego, sprzęt konsumencki, oprawy oświetleniowe,...
- Grupa 6 - Małogabarytowy sprzęt informatyczny i telekomunikacyjny, którego żaden z zewnętrznych wymiarów nie przekracza 50 cm
- Panele - Panele fotowoltaiczne

Rysunek 34 Grupy sprzętu

Aby dodać kod i rodzaj odpadu należy kliknąć w pole „kod i rodzaj odpadu”. Następnie system wyświetli wyszukiwarkę kodów i rodzajów odpadów, z której należy wybrać odpowiedni. **[RYSUNEK 35]**

Wyszukaj odpad

01

Kod	Rodzaj odpadów
01 01 01	Odpady z wydobywania rud metali (z wyłączeniem 01 01 80)
01 03 06	Inne odpady poprzarobcze niż wymienione w 01 03 04, 01 03 05, 01 03 80 i 01 03 81

Rysunek 35 Wyszukiwarka kodów i rodzajów odpadów

Aby dodać kod i rodzaj odpadu zawierający symbol „ex” należy wyszukać właściwy kod i rodzaj odpadu, a następnie zaznaczyć pole wyboru „kod ex” i uzupełnić „rodzaj odpadu ex”. Aby dodać kod i rodzaj odpadu niebezpiecznego, który ma zmienną klasyfikację odpadów na inny niż niebezpieczny należy wyszukać właściwy kod i rodzaj odpadu, a następnie zaznaczyć pole wyboru „zmiana statusu odpadów niebezpiecznych na odpady inne niż niebezpieczne” i uzupełnić „rodzaj odpadu”. **[RYSUNEK 36]**

Kod i rodzaj odpadów \*

10 12 01 Odpady z przygotowania mas wsadowych do obróbki termicznej

☐ Kod Ex

Rodzaj odpadu ex

☒ Zmiana statusu odpadów niebezpiecznych na odpady inne niż niebezpieczne

Rodzaj odpadu

chemikalia

Rysunek 36 Kod ex / Zmiana statusu odpadów niebezpiecznych na odpady inne niż niebezpieczne

Następnie należy uzupełnić:

- masa przekazanych odpadów w tonach [Mg],
- masa odpadów pochodzących ze zużytego sprzętu poddanych unieszkodliwianiu w tonach [Mg].

Aby uzupełnić oznaczenie zastosowanego procesu unieszkodliwiania należy kliknąć w pole „oznaczenie zastosowanego procesu unieszkodliwiania”. Następnie system wyświetli wyszukiwarkę procesów D, z której należy wybrać odpowiedni. [RYSUNEK 37]

Wyszukaj rodzaj procesu przetwarzania

D1

Rodzaj procesu	Nazwa
D3	Głębokie zatłaczanie (np. zatłaczanie odpadów w postaci umożliwiającej pompowanie do odwiertów, wysadów solnych lub naturalnie powstających komór itd.)
D8	Obróbka biologiczna, niewymieniona w innej pozycji niniejszego załącznika, w wyniku której powstają ostateczne związki lub mieszaniki, które są unieszkodliwiane za pomocą któregośkolwiek spośród procesów wymienionych w poz. D1–D12
D2	Przetwarzanie w glebie i ziemi (np. biodegradacja odpadów płynnych lub szlamów w glebie i ziemi itd.)

Rysunek 37 Wyszukiwarka procesów D

Opcja „Zapisz” umożliwia zapisanie i przejście do widoku Kod, rodzaj i masa odpadów powstałych ze zużytego sprzętu, przekazanych prowadzącemu działalność w zakresie unieszkodliwiania. Po zapisaniu dodana pozycja pojawi się na liście.

Aby wrócić do widoku Listy zakładów należy wybrać „Cofnij”.

#### **1.2.6. Odpady powstałe ze zużytego sprzętu przygotowane do ponownego użycia**

Aby uzupełnić sekcję Odpady powstałe ze zużytego sprzętu przygotowane do ponownego użycia należy wybrać opcję „Odpady powstałe ze zużytego sprzętu przygotowane do ponownego użycia”. Następnie system wyświetli Formularz kod, rodzaj i masa odpadów powstałych ze zużytego sprzętu przygotowanych do ponownego użycia. **[RYSUNEK 38]**

Na formularzu należy poprzez zaznaczenie odpowiedniego pola wyboru TAK lub NIE określić w odniesieniu do dodanego zakładu czy dotyczy odpadów powstałych ze zużytego sprzętu przygotowanych do ponownego użycia.

Jeżeli zaznaczono TAK należy dodać grupę sprzętu w zakresie odpadów powstałych ze zużytego sprzętu przygotowanych do ponownego użycia.

KOD, RODZAJ I MASA ODPADÓW POWSTAŁYCH ZE ZUŻYTEGO SPRZĘTU PRZYGOTOWANYCH DO PONOWNEGO UŻYCIA \* ? ☒ TAK ☐ NIE

Informacja o sprzęcie + Dodaj grupę sprzętu

Lp.	Numer i nazwa grupy sprzętu, z którego powstał zużyty sprzęt	Kod i rodzaj odpadu	Procesy przetwarzania zastosowane w zakładzie przetwarzania	Masa odpadów powstałych ze zużytego sprzętu przygotowanych do ponownego użycia w tonach [Mg]	
1	Grupa 2 - Ekrany, monitory i sprzęt zawierający ekrany o powierzchni większej niż 100cm <sup>2</sup>	20 01 36 - Zużyte urządzenia elektryczne i elektroniczne inne niż wymienione w 20 01 21, 20 01 23 i 20 01 35	R11 Wykorzystywanie odpadów uzyskanych w wyniku któregośkolwiek z procesów wymienionych w pozycji R1-R10	4,0000	Opcje ▾

Rysunek 38 Formularz kod, rodzaj i masa odpadów powstałych ze zużytego sprzętu, przygotowanych do ponownego użycia

Aby dodać grupę sprzętu w zakresie dodanego zakładu należy z poziomu listy kod, rodzaj i masa odpadów powstałych ze zużytego sprzętu przygotowanych do ponownego użycia wybrać opcję „Dodaj grupę sprzętu”. Następnie system wyświetli formularz dodania grupy sprzętu, który zawiera:

- numer i nazwa grupy sprzętu, z którego powstał zebrany zużyty sprzęt,
- kod i rodzaj odpadu,
- pole wyboru kod ex,
- rodzaj odpadu ex,
- procesy przetwarzania zastosowane w zakładzie przetwarzania,
- masa odpadów powstałych ze zużytego sprzętu przygotowanych do ponownego użycia w tonach [Mg]. **[RYSUNEK 39]**

### Kod, rodzaj i masa odpadów powstałych ze zużytego sprzętu przygotowanych do ponownego użycia ?

Numer i nazwa grupy sprzętu, z którego powstał zużyty sprzęt \*

-- wybierz --

Kod i rodzaj odpadów \* ?

☐ Kod Ex

Rodzaj odpadu ex


☐ Zmiana statusu odpadów niebezpiecznych na odpady inne niż niebezpieczne

Rodzaj odpadu

Procesy przetwarzania zastosowane w zakładzie przetwarzania \*

Masa odpadów powstałych ze zużytego sprzętu przygotowanych do ponownego użycia w tonach [Mg] \* ?

Anuluj

 Zapisz

Rysunek 39 Formularz kod, rodzaj i masa odpadów powstałych ze zużytego sprzętu, przygotowanych do ponownego użycia

Aby uzupełnić numer i nazwę grupy sprzętu, z którego powstał zebrany zużyty sprzęt należy rozwinąć listę z grupami sprzętu i wybrać odpowiednią:

- Grupa 1 - Sprzęt działający na zasadzie wymiany temperatury,
- Grupa 2 - Ekrany, monitory i sprzęt zawierający ekrany o powierzchni większej niż 100cm<sup>2</sup>,
- Grupa 3 – Lampy,
- Grupa 4 - Sprzęt wielkogabarytowy, którego którykolwiek z zewnętrznych wymiarów przekracza 50 cm, w szczególności: urządzenia gospodarstwa domowego, sprzęt informatyczny i telekomunikacyjny, sprzęt konsumencki, oprawy oświetleniowe, sprzęt do odtwarzania dźwięku lub obrazu, sprzęt muzyczny, narzędzia elektryczne i elektroniczne, zabawki, sprzęt rekreacyjny i sportowy, wyroby medyczne, przyrządy stosowane do monitorowania i kontroli, automaty wydające, sprzęt do wytwarzania prądów elektrycznych. Niniejsza grupa nie obejmuje sprzętu ujętego w grupach sprzętu nr 1-3,
- Grupa 5 - Sprzęt małogabarytowy, którego żaden z zewnętrznych wymiarów nie przekracza 50 cm, w szczególności: urządzenia gospodarstwa domowego, sprzęt konsumencki, oprawy oświetleniowe, sprzęt do odtwarzania dźwięku lub obrazu, sprzęt muzyczny, narzędzia elektryczne i elektroniczne, zabawki, sprzęt rekreacyjny i sportowy, wyroby medyczne, przyrządy stosowane do monitorowania i kontroli, automaty wydające, sprzęt do wytwarzania prądów elektrycznych. Niniejsza grupa nie obejmuje sprzętu ujętego w grupach sprzętu nr 1-3 i 6,
- Grupa 6 - Małogabarytowy sprzęt informatyczny i telekomunikacyjny, którego żaden z zewnętrznych wymiarów nie przekracza 50 cm,
- Panele - Panele fotowoltaiczne. **[RYSUNEK 40]**

Numer i nazwa grupy sprzętu, z którego powstał zużyty sprzęt \*

-- wybierz --

-- wybierz --

Grupa 1 - Sprzęt działający na zasadzie wymiany temperatury

Grupa 2 - Ekrany, monitory i sprzęt zawierający ekrany o powierzchni większej niż 100cm<sup>2</sup>

Grupa 3 - Lampy

Grupa 4 - Sprzęt wielkogabarytowy, którego którykolwiek z zewnętrznych wymiarów przekracza 50 cm, w szczególności: urządzenia gospodarstwa domowego, sprzęt informatyczny i telekomunikacyjny,...

Grupa 5 - Sprzęt małogabarytowy, którego żaden z zewnętrznych wymiarów nie przekracza 50 cm, w szczególności: urządzenia gospodarstwa domowego, sprzęt konsumencki, oprawy oświetleniowe,...

Grupa 6 - Małogabarytowy sprzęt informatyczny i telekomunikacyjny, którego żaden z zewnętrznych wymiarów nie przekracza 50 cm

Panele - Panele fotowoltaiczne

Rysunek 40 Grupy sprzętu

Aby dodać kod i rodzaj odpadu należy kliknąć w pole „kod i rodzaj odpadu”. Następnie system wyświetli wyszukiwarkę kodów i rodzajów odpadów, z której należy wybrać odpowiedni. **[RYSUNEK 41]**

Wyszukaj odpad

01

Kod	Rodzaj odpadów
01 01 01	Odpady z wydobywania rud metali (z wyłączeniem 01 01 80)
01 03 06	Inne odpady poprzarobcze niż wymienione w 01 03 04, 01 03 05, 01 03 80 i 01 03 81

Rysunek 41 Wyszukiwarka kodów i rodzajów odpadów

Aby dodać kod i rodzaj odpadu zawierający symbol „ex” należy wyszukać właściwy kod i rodzaj odpadu, a następnie zaznaczyć pole wyboru „kod ex” i uzupełnić „rodzaj odpadu ex”. Aby dodać kod i rodzaj odpadu niebezpiecznego, który ma zmienną klasyfikację odpadów na inny niż niebezpieczny należy wyszukać właściwy kod i rodzaj odpadu, a następnie zaznaczyć pole wyboru „zmiana statusu odpadów niebezpiecznych na odpady inne niż niebezpieczne” i uzupełnić „rodzaj odpadu”. **[RYSUNEK 42]**



Kod i rodzaj odpadów \*

10 12 01 Odpady z przygotowania mas wsadowych do obróbki termicznej

☐ Kod Ex

Rodzaj odpadu ex

☒ Zmiana statusu odpadów niebezpiecznych na odpady inne niż niebezpieczne

Rodzaj odpadu

chemikalia

Rysunek 42 Kod ex / Zmiana statusu odpadów niebezpiecznych na odpady inne niż niebezpieczne

Następnie należy uzupełnić masę odpadów powstałych ze zużytego sprzętu przygotowanych do ponownego użycia w tonach [Mg].

Aby uzupełnić proces przetwarzania zastosowany w zakładzie przetwarzania należy kliknąć w pole „proces przetwarzania zastosowany w zakładzie przetwarzania”. Następnie system wyświetli wyszukiwarkę procesów R, z której należy wybrać odpowiedni. **[RYSUNEK 43]**

Wyszukaj rodzaj procesu przetwarzania

R11

Rodzaj procesu	Nazwa
R11	R11 - Wykorzystywanie odpadów uzyskanych w wyniku któregośkolwiek z procesów wymienionych w pozycji R1–R10
R12	R12 - Wymiana odpadów w celu poddania ich któremukolwiek z procesów wymienionych w pozycji R1–R11

Rysunek 43 Wyszukiwarka procesów R

Opcja „Zapisz” umożliwia zapisanie i przejście do widoku Kod, rodzaj i masa odpadów powstałych ze zużytego sprzętu przygotowanych do ponownego użycia. Po zapisaniu dodana pozycja pojawi się na liście.

Aby wrócić do widoku Listy zakładów należy wybrać „Cofnij”.

### 1.2.7. Odpady powstałe ze zużytego sprzętu wywiezione z kraju do innego państwa UE

Aby uzupełnić sekcję Odpady powstałe ze zużytego sprzętu wywiezione z kraju do innego państwa UE należy wybrać opcję „Odpady powstałe ze zużytego sprzętu wywiezione z kraju do innego państwa UE”. Następnie system wyświetli Formularz kod, rodzaj i masa odpadów powstałych ze zużytego sprzętu wywiezionych z terytorium kraju na terytorium innego państwa członkowskiego UE.

#### [RYSUNEK 44]

Na formularzu należy poprzez zaznaczenie odpowiedniego pola wyboru TAK lub NIE określić w odniesieniu do dodanego zakład czy dotyczy odpadów powstałych ze zużytego sprzętu wywiezionych z terytorium kraju na terytorium innego państwa członkowskiego UE.

Jeżeli zaznaczono TAK należy dodać grupę sprzętu w zakresie odpadów powstałych ze zużytego sprzętu wywiezionych z terytorium kraju na terytorium innego państwa członkowskiego UE.

KOD, RODZAJ I MASA ODPADÓW POWSTAŁYCH ZE ZUŻYTEGO SPRZĘTU WYWIEZIONYCH Z TERYTORIUM KRAJU NA TERYTORIUM INNEGO PAŃSTWA CZŁONKOWSKIEGO UE \*

☒ TAK ☐ NIE

Informacja o sprzęcie

[+ Dodaj grupę sprzętu](#)

Lp.	Numer i nazwa grupy sprzętu, z którego powstał zużyty sprzęt	Kod i rodzaj odpadu	Cel wywozu i masa odpadów w tonach [Mg]			Opcje
			recykling	inny niż recykling proces odzysku	unieszkodliwianie	
1	Grupa 6 - Małogabarytowy sprzęt informatyczny i telekomunikacyjny, którego żaden z zewnętrznych wymiarów nie przekracza 50 cm	10 11 05 - Częstki i pyły	6,0000	4,0000	1,0000	Opcje

Rysunek 44 Formularz kod, rodzaj i masa odpadów powstałych ze zużytego sprzętu wywiezionych z terytorium kraju na terytorium innego państwa członkowskiego UE

Aby dodać grupę sprzętu w zakresie dodanego zakładu należy z poziomu listy kod, rodzaj i masa odpadów powstałych ze zużytego sprzętu wywiezionych z terytorium kraju na terytorium innego państwa członkowskiego UE wybrać opcję „Dodaj grupę sprzętu”.

Następnie system wyświetli formularz dodania grupy sprzętu, który zawiera:

- numer i nazwa grupy sprzętu, z którego powstał zebrany zużyty sprzęt,
- kod i rodzaj odpadu,
- pole wyboru kod ex,
- rodzaj odpadu ex,
- cel wywozu i masa odpadów:
  - recykling w tonach [Mg],
  - inny niż recykling proces odzysku w tonach [Mg],
  - unieszkodliwianie w tonach [Mg]. **[RYSUNEK 45]**

Kod, rodzaj i masa odpadów powstałych ze zużytego sprzętu wywiezionych z terytorium kraju na terytorium innego państwa członkowskiego UE ?

Numer i nazwa grupy sprzętu, z którego powstał zużyty sprzęt \*

-- wybierz --

Kod i rodzaj odpadów \* ?

☐ Kod Ex

Rodzaj odpadu ex

☐ Zmiana statusu odpadów niebezpiecznych na odpady inne niż niebezpieczne

Rodzaj odpadu

Cel wywozu i masa odpadów ?

recykling w tonach [Mg] \*

inny niż recykling proces odzysku w tonach [Mg] \*

unieszkodliwianie w tonach [Mg] \*

Anuluj

Zapisz

Rysunek 45 Formularz kod, rodzaj i masa odpadów powstałych ze zużytego sprzętu wywiezionych z terytorium kraju na terytorium innego państwa członkowskiego UE

Aby uzupełnić numer i nazwę grupy sprzętu, z którego powstał zebrany zużyty sprzęt należy rozwinąć listę z grupami sprzętu i wybrać odpowiednią:

- Grupa 1 - Sprzęt działający na zasadzie wymiany temperatury,
- Grupa 2 - Ekrany, monitory i sprzęt zawierający ekrany o powierzchni większej niż 100cm<sup>2</sup>,
- Grupa 3 – Lampy,
- Grupa 4 - Sprzęt wielkogabarytowy, którego którykolwiek z zewnętrznych wymiarów przekracza 50 cm, w szczególności: urządzenia gospodarstwa domowego, sprzęt informatyczny i telekomunikacyjny, sprzęt konsumencki, oprawy oświetleniowe, sprzęt do odtwarzania dźwięku lub obrazu, sprzęt muzyczny, narzędzia elektryczne i elektroniczne, zabawki, sprzęt rekreacyjny i sportowy, wyroby medyczne, przyrządy stosowane do monitorowania i kontroli, automaty wydające, sprzęt do wytwarzania prądów elektrycznych. Niniejsza grupa nie obejmuje sprzętu ujętego w grupach sprzętu nr 1-3,
- Grupa 5 - Sprzęt małogabarytowy, którego żaden z zewnętrznych wymiarów nie przekracza 50 cm, w szczególności: urządzenia gospodarstwa domowego, sprzęt konsumencki, oprawy oświetleniowe, sprzęt do odtwarzania dźwięku lub obrazu, sprzęt muzyczny, narzędzia elektryczne i elektroniczne, zabawki, sprzęt rekreacyjny i sportowy, wyroby medyczne, przyrządy stosowane do monitorowania i kontroli, automaty wydające, sprzęt do wytwarzania prądów elektrycznych. Niniejsza grupa nie obejmuje sprzętu ujętego w grupach sprzętu nr 1-3 i 6,
- Grupa 6 - Małogabarytowy sprzęt informatyczny i telekomunikacyjny, którego żaden z zewnętrznych wymiarów nie przekracza 50 cm,
- Panele - Panele fotowoltaiczne. **[RYSUNEK 46]**

Numer i nazwa grupy sprzętu, z którego powstał zużyty sprzęt \*

-- wybierz --

-- wybierz --

- Grupa 1 - Sprzęt działający na zasadzie wymiany temperatury
- Grupa 2 - Ekrany, monitory i sprzęt zawierający ekrany o powierzchni większej niż 100cm<sup>2</sup>
- Grupa 3 - Lampy
- Grupa 4 - Sprzęt wielkogabarytowy, którego którykolwiek z zewnętrznych wymiarów przekracza 50 cm, w szczególności: urządzenia gospodarstwa domowego, sprzęt informatyczny i telekomunikacyjny,...
- Grupa 5 - Sprzęt małogabarytowy, którego żaden z zewnętrznych wymiarów nie przekracza 50 cm, w szczególności: urządzenia gospodarstwa domowego, sprzęt konsumencki, oprawy oświetleniowe,...
- Grupa 6 - Małogabarytowy sprzęt informatyczny i telekomunikacyjny, którego żaden z zewnętrznych wymiarów nie przekracza 50 cm
- Panele - Panele fotowoltaiczne

Rysunek 46 Grupy sprzętu

Aby dodać kod i rodzaj odpadu należy kliknąć w pole „kod i rodzaj odpadu”. Następnie system wyświetli wyszukiwarkę kodów i rodzajów odpadów, z której należy wybrać odpowiedni. **[RYSUNEK 47]**

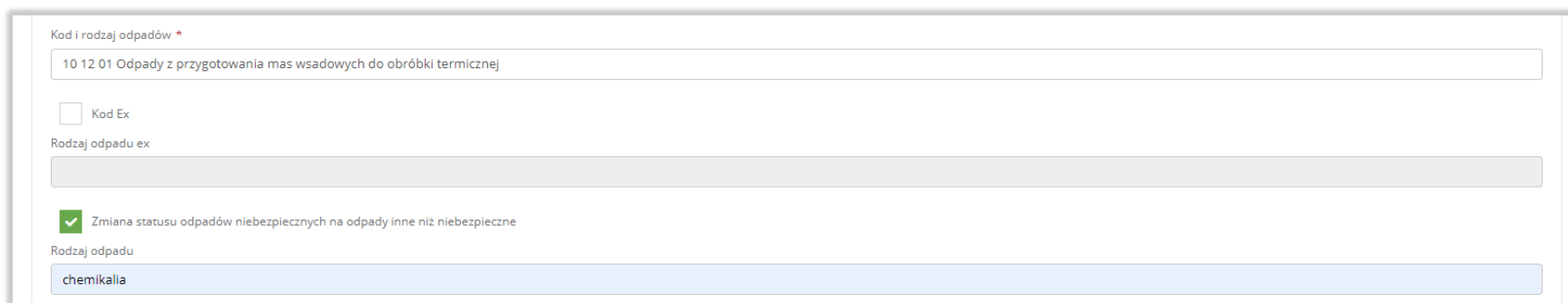
Wyszukaj odpad

01

Kod	Rodzaj odpadów
01 01 01	Odpady z wydobywania rud metali (z wyłączeniem 01 01 80)
01 03 06	Inne odpady poprzemysłowe niż wymienione w 01 03 04, 01 03 05, 01 03 80 i 01 03 81

Rysunek 47 Wyszukiwarka kodów i rodzajów odpadów

Aby dodać kod i rodzaj odpadu zawierający symbol „ex” należy wyszukać właściwy kod i rodzaj odpadu, a następnie zaznaczyć pole wyboru „kod ex” i uzupełnić „rodzaj odpadu ex”. Aby dodać kod i rodzaj odpadu niebezpiecznego, który ma zmienną klasyfikację odpadów na inny niż niebezpieczny należy wyszukać właściwy kod i rodzaj odpadu, a następnie zaznaczyć pole wyboru „zmiana statusu odpadów niebezpiecznych na odpady inne niż niebezpieczne” i uzupełnić „rodzaj odpadu”. **[RYSUNEK 48]**



Rysunek 48 Kod ex / Zmiana statusu odpadów niebezpiecznych na odpady inne niż niebezpieczne

Następnie należy uzupełnić cel wywozu i masę odpadów z podziałem na:

- recykling w tonach [Mg],
- inny niż recykling proces odzysku w tonach [Mg],
- unieszkodliwianie w tonach [Mg].

Opcja „Zapisz” umożliwia zapisanie i przejście do widoku Kod, rodzaj i masa odpadów powstałych ze zużytego sprzętu wywiezionych z terytorium kraju na terytorium innego państwa członkowskiego UE. Po zapisaniu dodana pozycja pojawi się na liście.

Aby wrócić do widoku Listy zakładów należy wybrać „Cofnij”.

### 1.2.8. Odpady powstałe ze zużytego sprzętu wywiezione z kraju poza terytorium UE

Aby uzupełnić sekcję Odpady powstałe ze zużytego sprzętu wywiezione z kraju poza terytorium UE należy wybrać opcję „Odpady powstałe ze zużytego sprzętu wywiezione z kraju poza terytorium UE”. Następnie system wyświetli Formularz kod, rodzaj i masa odpadów powstałych ze zużytego sprzętu wywiezionych z terytorium kraju poza terytorium UE. **[RYSUNEK 49]**

Na formularzu należy poprzez zaznaczenie odpowiedniego pola wyboru TAK lub NIE określić w odniesieniu do dodanego zakładu czy dotyczy odpadów powstałych ze zużytego sprzętu wywiezionych z terytorium kraju poza terytorium UE.

Jeżeli zaznaczono TAK należy dodać grupę sprzętu w zakresie odpadów powstałych ze zużytego sprzętu wywiezionych z terytorium kraju poza terytorium UE.

KOD, RODZAJ I MASA ODPADÓW POWSTAŁYCH ZE ZUŻYTEGO SPRZĘTU WYWIEZIONYCH Z TERYTORIUM KRAJU POZA TERYTORIUM UE <sup>?</sup>

☒ TAK
 ☐ NIE

Informacja o sprzęcie

+ Dodaj grupę sprzętu

Lp.	Numer i nazwa grupy sprzętu, z którego powstał zużyty sprzęt	Kod i rodzaj odpadu	Cel wywozu i masa odpadów w tonach [Mg]			Opcje
			recykling	inny niż recykling proces odzysku	unieszkodliwianie	
1	Grupa 1 - Sprzęt działający na zasadzie wymiany temperatury	16 01 08* - Elementy zawierające rtęć	1,0000	1,0000	1,0000	Opcje

Rysunek 49 Formularz kod, rodzaj i masa odpadów powstałych ze zużytego sprzętu wywiezionych z terytorium kraju poza terytorium UE



Aby dodać grupę sprzętu w zakresie dodanego zakładu należy z poziomu listy kod, rodzaj i masa odpadów powstałych ze zużytego sprzętu wywiezionych z terytorium kraju poza terytorium UE wybrać opcję „Dodaj grupę sprzętu”. Następnie system wyświetli formularz dodania grupy sprzętu, który zawiera:

- numer i nazwa grupy sprzętu, z którego powstał zebrany zużyty sprzęt,
- kod i rodzaj odpadu,
- pole wyboru kod ex,
- rodzaj odpadu ex,
- cel wywozu i masa odpadów:
  - recykling w tonach [Mg],
  - inny niż recykling proces odzysku w tonach [Mg],
  - unieszkodliwianie w tonach [Mg]. **[RYSUNEK 50]**

Kod, rodzaj i masa odpadów powstałych ze zużytego sprzętu wywiezionych z terytorium kraju poza terytorium UE ?

Numer i nazwa grupy sprzętu, z którego powstał zużyty sprzęt \*

-- wybierz --

Kod i rodzaj odpadów \* ?

☐ Kod Ex

Rodzaj odpadu ex

☐ Zmiana statusu odpadów niebezpiecznych na odpady inne niż niebezpieczne

Rodzaj odpadu

Cel wywozu i masa odpadów ?

recykling w tonach [Mg] \*

inny niż recykling proces odzysku w tonach [Mg] \*

unieszkodliwianie w tonach [Mg] \*

Anuluj

 Zapisz

Rysunek 50 Formularz kod, rodzaj i masa odpadów powstałych ze zużytego sprzętu wywiezionych z terytorium kraju poza terytorium UE

Aby uzupełnić numer i nazwę grupy sprzętu, z którego powstał zebrany zużyty sprzęt należy rozwinąć listę z grupami sprzętu i wybrać odpowiednią:

- Grupa 1 - Sprzęt działający na zasadzie wymiany temperatury,
- Grupa 2 - Ekrany, monitory i sprzęt zawierający ekrany o powierzchni większej niż 100cm<sup>2</sup>,
- Grupa 3 – Lampy,
- Grupa 4 - Sprzęt wielkogabarytowy, którego którykolwiek z zewnętrznych wymiarów przekracza 50 cm, w szczególności: urządzenia gospodarstwa domowego, sprzęt informatyczny i telekomunikacyjny, sprzęt konsumencki, oprawy oświetleniowe, sprzęt do odtwarzania dźwięku lub obrazu, sprzęt muzyczny, narzędzia elektryczne i elektroniczne, zabawki, sprzęt rekreacyjny i sportowy, wyroby medyczne, przyrządy stosowane do monitorowania i kontroli, automaty wydające, sprzęt do wytwarzania prądów elektrycznych. Niniejsza grupa nie obejmuje sprzętu ujętego w grupach sprzętu nr 1-3,
- Grupa 5 - Sprzęt małogabarytowy, którego żaden z zewnętrznych wymiarów nie przekracza 50 cm, w szczególności: urządzenia gospodarstwa domowego, sprzęt konsumencki, oprawy oświetleniowe, sprzęt do odtwarzania dźwięku lub obrazu, sprzęt muzyczny, narzędzia elektryczne i elektroniczne, zabawki, sprzęt rekreacyjny i sportowy, wyroby medyczne, przyrządy stosowane do monitorowania i kontroli, automaty wydające, sprzęt do wytwarzania prądów elektrycznych. Niniejsza grupa nie obejmuje sprzętu ujętego w grupach sprzętu nr 1-3 i 6,
- Grupa 6 - Małogabarytowy sprzęt informatyczny i telekomunikacyjny, którego żaden z zewnętrznych wymiarów nie przekracza 50 cm,
- Panele - Panele fotowoltaiczne. **[RYSUNEK 51]**

Numer i nazwa grupy sprzętu, z którego powstał zużyty sprzęt \*

-- wybierz --

-- wybierz --

Grupa 1 - Sprzęt działający na zasadzie wymiany temperatury

Grupa 2 - Ekrany, monitory i sprzęt zawierający ekrany o powierzchni większej niż 100cm<sup>2</sup>

Grupa 3 - Lampy

Grupa 4 - Sprzęt wielkogabarytowy, którego którykolwiek z zewnętrznych wymiarów przekracza 50 cm, w szczególności: urządzenia gospodarstwa domowego, sprzęt informatyczny i telekomunikacyjny,...

Grupa 5 - Sprzęt małogabarytowy, którego żaden z zewnętrznych wymiarów nie przekracza 50 cm, w szczególności: urządzenia gospodarstwa domowego, sprzęt konsumencki, oprawy oświetleniowe,...

Grupa 6 - Małogabarytowy sprzęt informatyczny i telekomunikacyjny, którego żaden z zewnętrznych wymiarów nie przekracza 50 cm

Panele - Panele fotowoltaiczne

Rysunek 51 Grupy sprzętu

Aby dodać kod i rodzaj odpadu należy kliknąć w pole „kod i rodzaj odpadu”. Następnie system wyświetli wyszukiwarkę kodów i rodzajów odpadów, z której należy wybrać odpowiedni. **[RYSUNEK 52]**

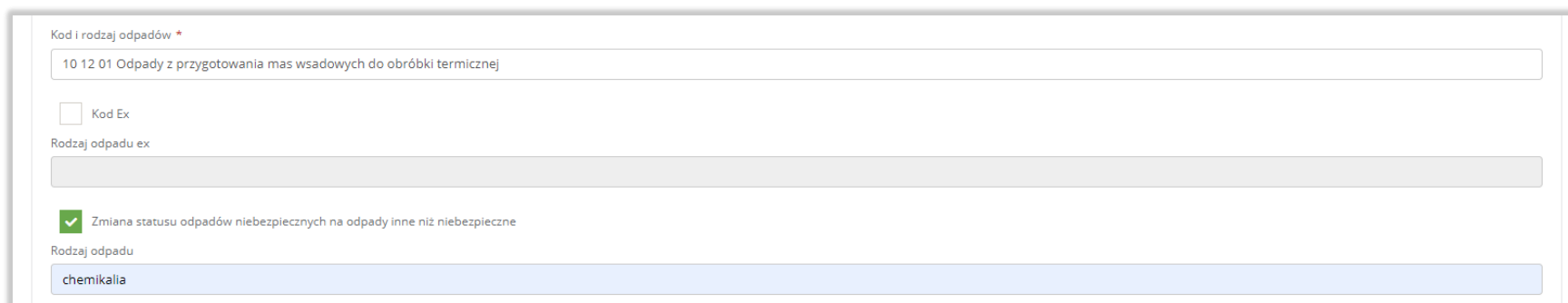
Wyszukaj odpad

01

Kod	Rodzaj odpadów
01 01 01	Odpady z wydobywania rud metali (z wyłączeniem 01 01 80)
01 03 06	Inne odpady poprzarobcze niż wymienione w 01 03 04, 01 03 05, 01 03 80 i 01 03 81

Rysunek 52 Wyszukiwarka kodów i rodzajów odpadów

Aby dodać kod i rodzaj odpadu zawierający symbol „ex” należy wyszukać właściwy kod i rodzaj odpadu, a następnie zaznaczyć pole wyboru „kod ex” i uzupełnić „rodzaj odpadu ex”. Aby dodać kod i rodzaj odpadu niebezpiecznego, który ma zmienną klasyfikację odpadów na inny niż niebezpieczny należy wyszukać właściwy kod i rodzaj odpadu, a następnie zaznaczyć pole wyboru „zmiana statusu odpadów niebezpiecznych na odpady inne niż niebezpieczne” i uzupełnić „rodzaj odpadu”. **[RYSUNEK 53]**



Rysunek 53 Kod ex / Zmiana statusu odpadów niebezpiecznych na odpady inne niż niebezpieczne

Następnie należy uzupełnić cel wywozu i masę odpadów z podziałem na:

- recykling w tonach [Mg],
- inny niż recykling proces odzysku w tonach [Mg],
- unieszkodliwianie w tonach [Mg].

Opcja „Zapisz” umożliwia zapisanie i przejście do widoku Kod, rodzaj i masa odpadów powstałych ze zużytego sprzętu wywiezionych z terytorium kraju poza terytorium UE. Po zapisaniu dodana pozycja pojawi się na liście.

Aby wrócić do widoku Listy zakładów należy wybrać „Cofnij”, a następnie „Cofnij” aby wrócić do głównego widoku Lista działań.

### 1.3. Tabela 3. Informacja o odpadach powstałych ze zużytego sprzętu elektrycznego i elektronicznego poddanych recyklingowi

Tabela 3. Informacja o odpadach powstałych ze zużytego sprzętu elektrycznego i elektronicznego poddanych recyklingowi zawiera następujące informacje:

- nazwa zakładu,
- nazwa miejsca prowadzenia działalności,
- numer miejsca prowadzenia działalności,
- adres miejsca prowadzenia działalności. **[RYSUNEK 54]**

Dział IX tabela 3. Informacja o odpadach powstałych ze zużytego sprzętu elektrycznego i elektronicznego poddanych recyklingowi ?

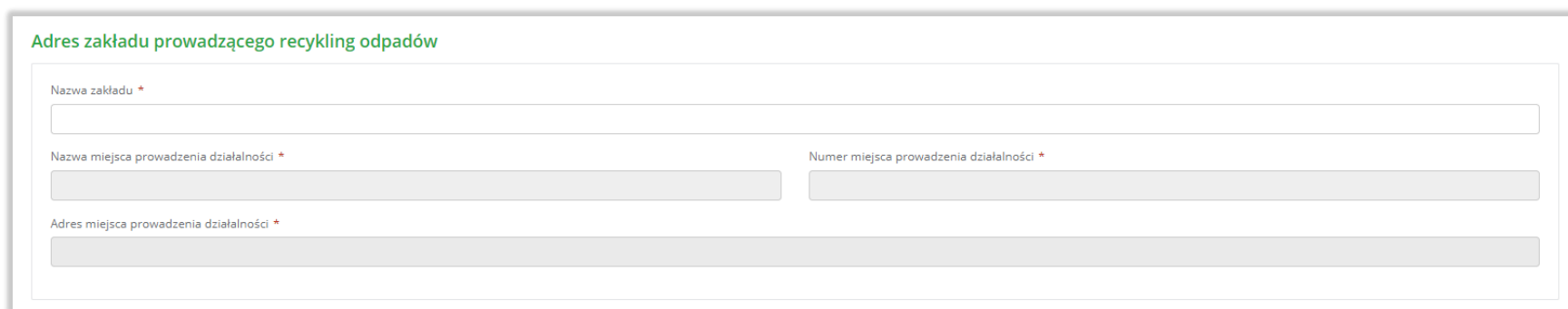
Lista zakładów + Dodaj zakład

Lp.	Nazwa zakładu	Nazwa miejsca prowadzenia działalności	Numer miejsca prowadzenia działalności	Adres miejsca prowadzenia działalności	Pozycja uzupełniona ?	
1	ABC	abc	0001/000166935	Województwo: MAZOWIECKIE, Powiat: Warszawa, Gmina: Warszawa-Zoliborz, Miejscowość: Warszawa, Ulica: (lokalizacja bez nadanej nazwy ulicy) 3, Kod pocztowy: 33-333	<input type="checkbox"/>	Opcje ▾

Rysunek 54 Lista zakładów

Aby dodać zakład należy z poziomu listy zakładów wybrać opcję „Dodaj zakład”. Następnie system wyświetli formularz dodania zakładu, który zawiera:

- nazwa zakładu,
- nazwa miejsca prowadzenia działalności,
- numer miejsca prowadzenia działalności,
- adres miejsca prowadzenia działalności. **[RYSUNEK 55]**



Adres zakładu prowadzącego recykling odpadów

Nazwa zakładu \*

Nazwa miejsca prowadzenia działalności \*

Numer miejsca prowadzenia działalności \*

Adres miejsca prowadzenia działalności \*

Rysunek 55 Formularz dodania zakładu

Aby uzupełnić nazwę zakładu należy kliknąć w pole „nazwa zakładu”. Następnie system wyświetli wyszukiwarkę Instalacji wprowadzonych w Dziale I, z której należy wybrać odpowiednią. [RYSUNEK 56]

Lp.	Nazwa instalacji	Numer MPD	Nazwa miejsca prowadzenia działalności	Adres miejsca prowadzenia działalności	
1	ABC	0001/000166935	abc	Województwo: MAZOWIECKIE, Powiat: Warszawa, Gmina: Warszawa-Zoliborz, Miejscowość: Warszawa, Ulica: (lokalizacja bez nadanej nazwy ulicy) 3, Kod pocztowy: 33-333	<input type="button" value="Opcje -"/> <div> <input checked="" type="checkbox"/> Wybierz                 </div>

### Rysunek 56 Wyszukiwarka Instalacji

Jeżeli w wyszukiwarce Instalacji nie znajduje się wymagana pozycja należy wrócić do Działu I, a następnie w kontekście miejsca prowadzenia działalności wprowadzić dane o instalacji. Dodana instalacja pojawi się na liście wyszukiwania.

Po wybraniu instalacji nazwa, numer, adres miejsca prowadzenia działalności zostaną automatycznie uzupełnione przez system.

Opcja „Zapisz” umożliwia zapisanie i przejście do widoku Lista zakładów. Po zapisaniu dodana pozycja pojawi się na liście.

Aby wrócić do widoku Listy zakładów należy wybrać „Cofnij”.



W zakresie dodanych zakładów za które, podmiot chce złożyć sprawozdanie należy wprowadzić informacje poprzez opcję Odpady powstałe ze zużytego sprzętu poddane recyklingowi. [RYSUNEK 57]

Dział IX tabela 3. Informacja o odpadach powstałych ze zużytego sprzętu elektrycznego i elektronicznego poddanych recyklingowi ?

Lista zakładów [+ Dodaj zakład](#)

Lp.	Nazwa zakładu	Nazwa miejsca prowadzenia działalności	Numer miejsca prowadzenia działalności	Adres miejsca prowadzenia działalności	Pozycja uzupełniona ?	
1	ABC	abc	0001/000166935	Województwo: MAZOWIECKIE, Powiat: Warszawa, Gmina: Warszawa-Zoliborz, Miejscowość: War bez nadanej nazwy u	<input type="checkbox"/>	<div>Opcje ▼</div> <div>Odpady powstałe ze zużytego sprzętu poddane recyklingowi</div> <div>Usuń</div>

Rysunek 57 Opcje dostępne dla zakładu

### 1.3.1. Odpady powstałe ze zużytego sprzętu poddane recyklingowi

Aby uzupełnić sekcję Odpady powstałe ze zużytego sprzętu poddane recyklingowi należy wybrać opcję „Odpady powstałe ze zużytego sprzętu poddane recyklingowi”. Następnie system wyświetli Listę informacja o odpadach powstałych ze zużytego sprzętu elektrycznego i elektronicznego poddanych recyklingowi. **[RYSUNEK 58]**

Informacje o odpadach powstałych ze zużytego sprzętu elektrycznego i elektronicznego poddanych recyklingowi					+ Dodaj kod i rodzaj odpadu	
Lp.	Kod i rodzaj odpadu	Masa odpadów powstałych ze zużytego sprzętu przyjętych do recyklingu w tonach [Mg]	Masa odpadów powstałych ze zużytego sprzętu poddanych recyklingowi w tonach [Mg]	Proces recyklingu R		
1	01 05 08 - Płuczki wiertnicze zawierające chlorki i odpady inne niż wymienione w 01 05 05 i 01 05 06	3,0000	3,0000	R8 Odzysk składników z katalizatorów	Opcje ▾	


Rysunek 58 Lista informacja o odpadach powstałych ze zużytego sprzętu elektrycznego i elektronicznego poddanych recyklingowi

Aby dodać kod i rodzaj odpadu w zakresie dodanego zakładu należy z poziomu listy Informacja o odpadach powstałych ze zużytego sprzętu elektrycznego poddanych recyklingowi wybrać opcję „Dodaj kod i rodzaj odpadu”. Następnie system wyświetli formularz, który zawiera:

- kod i rodzaj odpadu,
- pole wyboru kod ex,
- rodzaj odpadu ex,
- pole wyboru zmiana statusu odpadów niebezpiecznych na inne niż niebezpieczne,
- masę odpadów powstałych ze zużytego sprzętu przyjętych do recyklingu w tonach [Mg],
- masę odpadów powstałych ze zużytego sprzętu poddanych recyklingowi w tonach [Mg],

- proces recyklingu [R]. [RYSUNEK 59]

Informacje o odpadach powstałych ze zużytego sprzętu elektrycznego i elektronicznego poddanych recyklingowi


Kod i rodzaj odpadów \* 


☐ Kod Ex

Rodzaj odpadu ex

☐ Zmiana statusu odpadów niebezpiecznych na odpady inne niż niebezpieczne

Rodzaj odpadu

Masa odpadów powstałych ze zużytego sprzętu przyjętych do recyklingu w tonach [Mg] \* 

Masa odpadów powstałych ze zużytego sprzętu poddanych recyklingowi w tonach [Mg] \* 

Proces recyklingu [R] \*

Rysunek 59 Formularz informacja o odpadach powstałych ze zużytego sprzętu elektrycznego i elektronicznego poddanych recyklingowi

Aby dodać kod i rodzaj odpadu należy kliknąć w pole „kod i rodzaj odpadu”. Następnie system wyświetli wyszukiwarkę kodów i rodzajów odpadów, z której należy wybrać odpowiedni. **[RYSUNEK 60]**

Wyszukaj odpad

01

Kod	Rodzaj odpadów
01 01 01	Odpady z wydobywania rud metali (z wyłączeniem 01 01 80)
01 03 06	Inne odpady poprzarobcze niż wymienione w 01 03 04, 01 03 05, 01 03 80 i 01 03 81

Rysunek 60 Wyszukiwarka kodów i rodzajów odpadów

Aby dodać kod i rodzaj odpadu zawierający symbol „ex” należy wyszukać właściwy kod i rodzaj odpadu, a następnie zaznaczyć pole wyboru „kod ex” i uzupełnić „rodzaj odpadu ex”. Aby dodać kod i rodzaj odpadu niebezpiecznego, który ma zmienną klasyfikację odpadów na inny niż niebezpieczny należy wyszukać właściwy kod i rodzaj odpadu, a następnie zaznaczyć pole wyboru „zmiana statusu odpadów niebezpiecznych na odpady inne niż niebezpieczne” i uzupełnić „rodzaj odpadu”. **[RYSUNEK 61]**

Kod i rodzaj odpadów \*

10 12 01 Odpady z przygotowania mas wsadowych do obróbki termicznej

☐ Kod Ex

Rodzaj odpadu ex

☒ Zmiana statusu odpadów niebezpiecznych na odpady inne niż niebezpieczne

Rodzaj odpadu


chemikalia

Rysunek 61 Kod ex / Zmiana statusu odpadów niebezpiecznych na odpady inne niż niebezpieczne

Poniżej informacji o kodzie i rodzaju odpadu należy podać:

- masa odpadów powstałych ze zużytego sprzętu przyjętych do recyklingu w tonach [Mg],
- masa odpadów powstałych ze zużytego sprzętu poddanych recyklingowi w tonach [Mg].

Aby uzupełnić proces recyklingu R należy kliknąć w pole „Proces recyklingu [R]”. Następnie system wyświetli wyszukiwarkę procesów R, z której należy wybrać odpowiedni. **[RYSUNEK 62]**

Wyszukaj rodzaj procesu przetwarzania


Rodzaj procesu	Nazwa
R11	R11 - Wykorzystywanie odpadów uzyskanych w wyniku któregośkolwiek z procesów wymienionych w pozycji R1-R10
R12	R12 - Wymiana odpadów w celu poddania ich któremukolwiek z procesów wymienionych w pozycji R1-R11

## Rysunek 62 Wyszukiwarka procesów R

Opcja „Zapisz” umożliwia zapisanie i przejście do widoku Lista informacja o odpadach powstałych ze zużytego sprzętu elektrycznego i elektronicznego poddanych recyklingowi. Po zapisaniu dodana pozycja pojawi się na liście.

Aby wrócić do widoku Listy zakładów należy wybrać „Cofnij”, a następnie „Cofnij” aby wrócić do głównego widoku Lista działów.

#### 1.4. Tabela 4. Informacja o odpadach powstałych ze zużytego sprzętu elektrycznego i elektronicznego poddanych innym niż recykling procesom odzysku

Tabela 4. Informacja o odpadach powstałych ze zużytego sprzętu elektrycznego i elektronicznego poddanych innym niż recykling procesom odzysku zawiera następujące informacje:

- nazwa zakładu,
- nazwa miejsca prowadzenia działalności,
- numer miejsca prowadzenia działalności,
- adres miejsca prowadzenia działalności. **[RYSUNEK 63]**

Dział IX Tabela 4. Informacja o odpadach powstałych ze zużytego sprzętu elektrycznego i elektronicznego poddanych innym niż recykling procesom odzysku ?

Lista zakładów [+ Dodaj zakład](#)

lp.	Nazwa zakładu	Nazwa miejsca prowadzenia działalności	Numer miejsca prowadzenia działalności	Adres miejsca prowadzenia działalności	Pozycja uzupełniona ?	
1	ABC	abc	0001/000166935	Województwo: MAZOWIECKIE, Powiat: Warszawa, Gmina: Warszawa-Zoliborz, Miejscowość: Warszawa, Ulica: (lokalizacja bez nadanej nazwy ulicy) 3, Kod pocztowy: 33-333	<input type="checkbox"/>	Opcje ▾

Rysunek 63 Lista zakładów

Aby dodać zakład należy z poziomu listy zakładów wybrać opcję „Dodaj zakład”. Następnie system wyświetli formularz dodania zakładu, który zawiera:

- nazwa zakładu,
- nazwa miejsca prowadzenia działalności,
- numer miejsca prowadzenia działalności,
- adres miejsca prowadzenia działalności. **[RYSUNEK 64]**

Adres zakładu prowadzącego recykling odpadów

Nazwa zakładu *	
<input type="text"/>	
Nazwa miejsca prowadzenia działalności *	Numer miejsca prowadzenia działalności *
<input type="text"/>	<input type="text"/>
Adres miejsca prowadzenia działalności *	
<input type="text"/>	

Rysunek 64 Formularz dodania zakładu

Aby uzupełnić nazwę zakładu należy kliknąć w pole „nazwa zakładu”. Następnie system wyświetli wyszukiwarkę Instalacji wprowadzonych w Dziale I, z której należy wybrać odpowiednią. **[RYSUNEK 65]**

Lp.	Nazwa instalacji	Numer MPD	Nazwa miejsca prowadzenia działalności	Adres miejsca prowadzenia działalności	
1	ABC	0001/000166935	abc	Województwo: MAZOWIECKIE, Powiat: Warszawa, Gmina: Warszawa-Zoliborz, Miejscowość: Warszawa, Ulica: (lokalizacja bez nadanej nazwy ulicy) 3, Kod pocztowy: 33-333	<input type="button" value="Opcje -"/> <div> <input checked="" type="checkbox"/> Wybierz                 </div>

### Rysunek 65 Wyszukiwarka Instalacji

Jeżeli w wyszukiwarce Instalacji nie znajduje się wymagana pozycja należy wrócić do Działu I, a następnie w kontekście miejsca prowadzenia działalności wprowadzić dane o instalacji. Dodana instalacja pojawi się na liście wyszukiwania.

Po wybraniu instalacji nazwa, numer, adres miejsca prowadzenia działalności zostaną automatycznie uzupełnione przez system.

Opcja „Zapisz” umożliwia zapisanie i przejście do widoku Lista zakładów. Po zapisaniu dodana pozycja pojawi się na liście.

Aby wrócić do widoku Listy zakładów należy wybrać „Cofnij”.



W zakresie dodanych zakładów za które, podmiot chce złożyć sprawozdanie należy wprowadzić informacje poprzez opcję Odpady powstałe ze zużytego sprzętu poddane innym niż recykling procesom odzysku. **[RYSUNEK 66]**

Dział IX Tabela 4. Informacja o odpadach powstałych ze zużytego sprzętu elektrycznego i elektronicznego poddanych innym niż recykling procesom odzysku ?

Lista zakładów

+ Dodaj zakład

Lp.	Nazwa zakładu	Nazwa miejsca prowadzenia działalności	Numer miejsca prowadzenia działalności	Adres miejsca prowadzenia działalności	Pozycja uzupełniona ?	
1	ABC	abc	0001/000166935	Województwo: MAZOWIECKIE, Powiat: Warszawa, Gmina: Warszawa-Zoliborz, Miejscowość: Warszawa, Ulica: (lo bez nadanej nazwy ulicy) 3, Kod poc 333	<input type="checkbox"/>	<div>Opcje</div> <div>Odpady powstałe ze zużytego sprzętu poddane innym niż recykling procesom odzysku</div> <div>Usuń</div>

Rysunek 66 Opcje dostępne dla zakładu

#### 1.4.1. Odpady powstałe ze zużytego sprzętu poddane innym niż recykling procesom odzysku

Aby uzupełnić sekcję Odpady powstałe ze zużytego sprzętu poddane innym niż recykling procesom odzysku należy wybrać opcję „Odpady powstałe ze zużytego sprzętu poddane innym niż recykling procesom odzysku”. Następnie system wyświetli Listę informacja o odpadach powstałych ze zużytego sprzętu elektrycznego i elektronicznego poddanych innym niż recykling procesom odzysku.

[RYSUNEK 67]

Informacje o odpadach powstałych ze zużytego sprzętu elektrycznego i elektronicznego poddanych innym niż recykling procesom odzysku + Dodaj kod i rodzaj odpadu

Lp.	Kod i rodzaj odpadu	Masa odpadów powstałych ze zużytego sprzętu przyjętych do innych niż recykling procesów odzysku w tonach [Mg]	Masa odpadów powstałych ze zużytego sprzętu poddanych innym niż recykling procesom odzysku w tonach [Mg]	Proces recyklingu R	
1	06 03 16 - Tlenki metali inne niż wymienione w 06 03 15	1,0000	1,0000	R6 Regeneracja kwasów lub zasad	Opcje

Rysunek 67 Lista informacja o odpadach powstałych ze zużytego sprzętu elektrycznego i elektronicznego poddanych innym niż recykling procesom odzysku


Aby dodać kod i rodzaj odpadu w zakresie dodanego zakładu należy z poziomu listy informacja o odpadach powstałych ze zużytego sprzętu elektrycznego i elektronicznego poddanych innym niż recykling procesom odzysku wybrać opcję „Dodaj kod i rodzaj odpadu”.

Następnie system wyświetli formularz, który zawiera:

- kod i rodzaj odpadu,
- pole wyboru kod ex,
- rodzaj odpadu ex,
- pole wyboru zmiana statusu odpadów niebezpiecznych na inne niż niebezpieczne,

- masę odpadów powstałych ze zużytego sprzętu przyjętych do innych niż recykling procesów odzysku w tonach [Mg],
- masę odpadów powstałych ze zużytego sprzętu poddanych innym niż recykling procesom odzysku w tonach [Mg],
- proces odzysku [R]. [RYSUNEK 68]

Informacje o odpadach powstałych ze zużytego sprzętu elektrycznego i elektronicznego poddanych innym niż recykling procesom odzysku


Kod i rodzaj odpadów \* 


☐ Kod Ex

Rodzaj odpadu ex

☐ Zmiana statusu odpadów niebezpiecznych na odpady inne niż niebezpieczne

Rodzaj odpadu

Masa odpadów powstałych ze zużytego sprzętu przyjętych do innych niż recykling procesów odzysku w tonach [Mg] \* 

Masa odpadów powstałych ze zużytego sprzętu poddanych innym niż recykling procesom odzysku w tonach [Mg] \* 

Proces recyklingu [R] \*

Rysunek 68 Formularz informacja o odpadach powstałych ze zużytego sprzętu elektrycznego i elektronicznego poddanych innym niż recykling procesom odzysku

Aby dodać kod i rodzaj odpadu należy kliknąć w pole „kod i rodzaj odpadu”. Następnie system wyświetli wyszukiwarę kodów i rodzajów odpadów, z której należy wybrać odpowiedni. **[RYSUNEK 69]**

Wyszukaj odpad

01

Kod	Rodzaj odpadów
01 01 01	Odpady z wydobywania rud metali (z wyłączeniem 01 01 80)
01 03 06	Inne odpady poprzeczne niż wymienione w 01 03 04, 01 03 05, 01 03 80 i 01 03 81

Rysunek 69 Lista informacja o odpadach powstałych ze zużytego sprzętu elektrycznego i elektronicznego poddanych innym niż recykling procesom odzysku

Aby dodać kod i rodzaj odpadu zawierający symbol „ex” należy wyszukać właściwy kod i rodzaj odpadu, a następnie zaznaczyć pole wyboru „kod ex” i uzupełnić „rodzaj odpadu ex”. Aby dodać kod i rodzaj odpadu niebezpiecznego, który ma zmienną klasyfikację odpadów na inny niż niebezpieczny należy wyszukać właściwy kod i rodzaj odpadu, a następnie zaznaczyć pole wyboru „zmiana statusu odpadów niebezpiecznych na odpady inne niż niebezpieczne” i uzupełnić „rodzaj odpadu”. **[RYSUNEK 70]**

Kod i rodzaj odpadów \*

10 12 01 Odpady z przygotowania mas wsadowych do obróbki termicznej

☐ Kod Ex

Rodzaj odpadu ex

☒ Zmiana statusu odpadów niebezpiecznych na odpady inne niż niebezpieczne

Rodzaj odpadu

chemikalia

Rysunek 70 Kod ex / Zmiana statusu odpadów niebezpiecznych na odpady inne niż niebezpieczne

Poniżej informacji o kodzie i rodzaju odpadu należy podać:

- masę odpadów powstałych ze zużytego sprzętu przyjętych do innych niż recykling procesów odzysku w tonach [Mg],
- masę odpadów powstałych ze zużytego sprzętu poddanych innym niż recykling procesom odzysku w tonach [Mg].

Aby uzupełnić proces odzysku R należy kliknąć w pole „Proces odzysku [R]”. Następnie system wyświetli wyszukiwarkę procesów R, z której należy wybrać odpowiedni. **[RYSUNEK 71]**

Wyszukaj rodzaj procesu przetwarzania

R11

Rodzaj procesu	Nazwa
R11	R11 - Wykorzystywanie odpadów uzyskanych w wyniku któregośkolwiek z procesów wymienionych w pozycji R1-R10
R12	R12 - Wymiana odpadów w celu poddania ich któremukolwiek z procesów wymienionych w pozycji R1-R11

Rysunek 71 Wyszukiwarka procesów R

Opcja „Zapisz” umożliwia zapisanie i przejście do widoku Lista informacja o odpadach powstałych ze zużytego sprzętu elektrycznego i elektronicznego poddanych innym niż recykling procesom odzysku. Po zapisaniu dodana pozycja pojawi się na liście.

Aby wrócić do widoku Listy zakładów należy wybrać „Cofnij”, a następnie „Cofnij” aby wrócić do głównego widoku Lista działów.